




Innovare è Crescere

Piattaforma startup.registroimprese.it

Claudia Todesco

Schio, 31/10/2017






Sommario

- Panoramica del nuovo sito
- Il nuovo flusso per la costituzione della startup innovativa
- Il nuovo flusso per la modifica della startup innovativa

Panoramica del nuovo sito



Panoramica del nuovo sito

L'attuale startup.registroimprese.it



Qui si parla di imprese che fanno innovazione

Scopri come diventare una startup innovativa

Scopri se la tua impresa è una PMI innovativa



Panoramica del nuovo sito

Homepage: vetrine

The screenshot shows the homepage of the website 'Le imprese degli innovatori italiani'. The navigation bar at the top includes links for HOME, INFORMAZIONI SULLA NORMATIVA, DATI UFFICIALI, and CREA O MODIFICA STARTUP, along with a user profile icon and a language selector set to ENG. The main heading is 'Le imprese degli innovatori italiani', followed by a subtitle: 'Pitch, settori e business model delle Startup e PMI innovative iscritte alla sezione speciale del Registro Imprese'. A search section on the left allows users to 'CERCA STARTUP o PMI INNOVATIVE' with a magnifying glass icon. The main search area prompts users to 'Cerca le startup e PMI innovative che hanno arricchito il loro profilo su startup.registroimprese.it'. It includes filters for 'STARTUP' (represented by a person icon) and 'PMI INNOVATIVE' (represented by a lightbulb icon). A search bar labeled 'ricerca libera' contains the placeholder text 'settori, area geografica, trans...'. To the right of the search bar is a link for 'ricerca avanzata' and a blue 'Cerca' button. Below the search section, a heading states '27 imprese innovative si raccontano'. Two company cards are visible: 'T5 FACTORY S.R.L.' (updated 09/05/17 16:03) and 'PRATICADEMY S.R.L. ...' (updated 20/02/17 11:18). Each card features a profile picture icon and buttons for 'twitte', 'prova', and 'sono'.

Panoramica del nuovo sito

Barra di navigazione: informazioni sulla normativa



Panoramica del nuovo sito

Barra di navigazione: dati ufficiali

Startup innovativa

Regione	numero Società
Abruzzo	138
Basilicata	46
Calabria	135
Campania	363
Emilia-Romagna	689
Friuli-Venezia Giulia	145
Lazio	594
Liguria	100
Lombardia	1270
Marche	277
Molise	21
Piemonte	386
Puglia	219
Sardegna	153
Sicilia	270
Toscana	329
Trentino-Alto Adige	190
Umbria	87
Valle d'Aosta	12
Veneto	438

ITALIA
5862

Scarica l'elenco

Scarica i Report trimestrali
 1° trimestre 2017
 4° trimestre 2016
 3° trimestre 2016
 2° trimestre 2016

Scarica l'elenco delle Startup innovative italiane

Hai richiesto l'elenco:

Inserisci un indirizzo e-mail valido al quale invieremo il link per scaricare l'elenco.

Indirizzo e-mail*

Codice di sicurezza

Digita il codice*

Nuovo codice

Invia richiesta

Panoramica del nuovo sito

Barra di navigazione: crea o modifica startup

AREA UTENTE

CREA LA TUA STARTUP

Ecco come creare la tua startup innovativa online



INIZIA SUBITO

Prima di procedere assicurati:



Di avere un **indirizzo PEC** riferibile univocamente alla startup, da indicare nella domanda di iscrizione al registro delle imprese

Se non sei in possesso della PEC, ecco l'[elenco dei pubblici gestori](#) oppure [richiedi la CNS in Camera](#)



che tutti i sottoscrittori siano in possesso di un **dispositivo di FIRMA DIGITALE**, per sottoscrivere digitalmente il modello

Se non sei in possesso della Firma Digitale, consulta l' [elenco dei certificatori attivi](#)

Scegli la modalità di creazione della startup:

	INSIEME ALLA CAMERA DI COMMERCIO	IN AUTONOMIA
Competenze normative necessarie:	basse	elevate
Competenze tecniche necessarie:	basse	elevate
Verifica atto e statuto prima della registrazione fiscale:	Camera di Commercio	startupper
Costi registrazione fiscale:	200,00 euro	200,00 euro + bollo variabile
Creazione e invio pratica di Comunicazione Unica:	Camera di Commercio	startupper
Costi invio pratica di Comunicazione Unica:	0 euro	0 euro
Appuntamenti in Camera di Commercio:	almeno 1	almeno 1
Iscrizione startup alla sezione speciale:	contestuale all'iscrizione al Registro delle Imprese	successiva all'iscrizione al Registro delle Imprese
Acquisto marca temporale:	no	sì
Giorni per l'evasione della pratica:	1	10

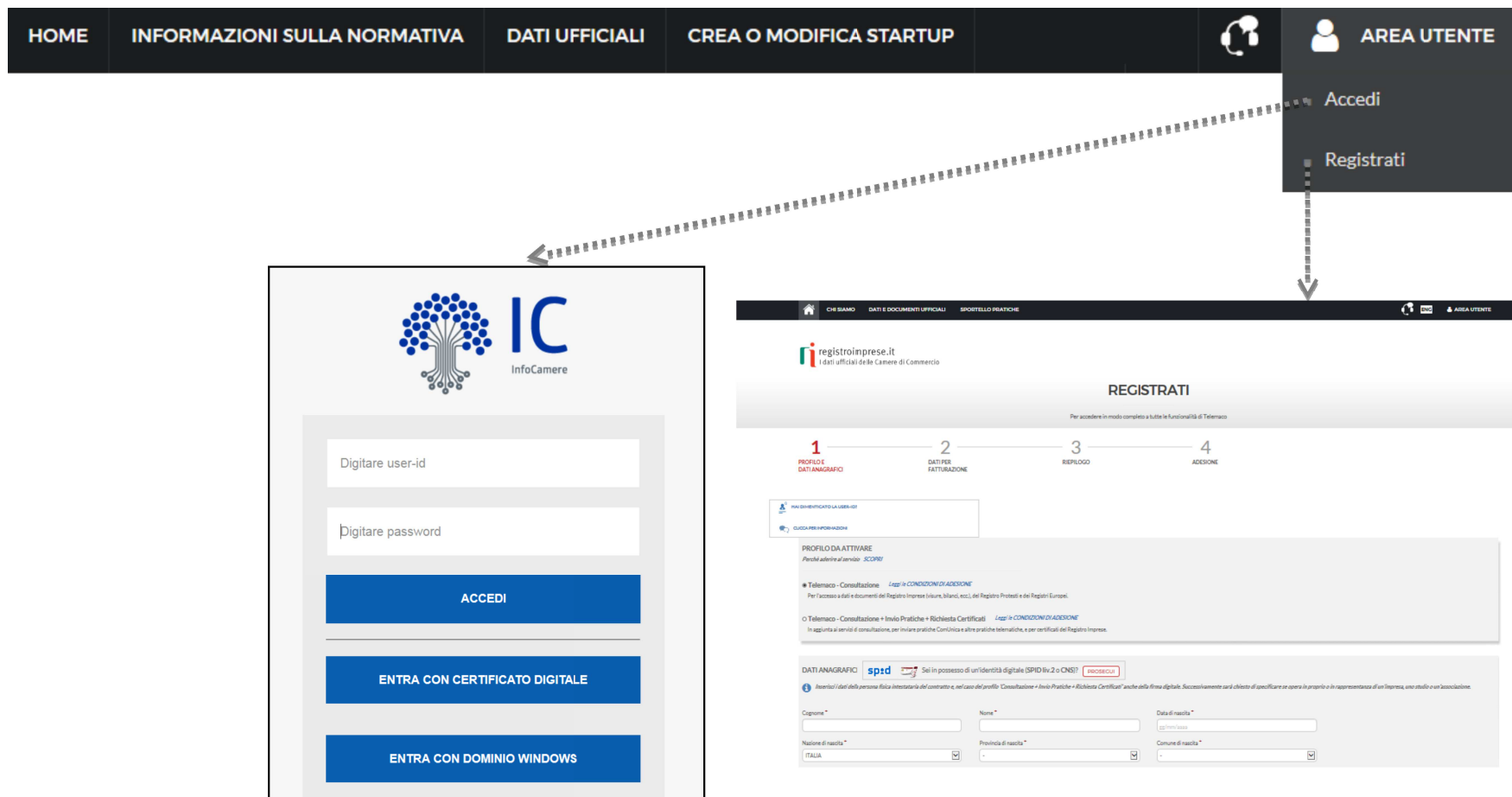
INSIEME ALLA CAMERA DI COMMERCIO **art. 25**

IN AUTONOMIA **art. 24**


1. Compila atto e statuto su questo sito

Panoramica del nuovo sito

Barra di navigazione: area utente



Il nuovo flusso per la costituzione della startup innovativa



Modalità assistita (art. 25) e modalità in autonomia (art.24)



Modalità assistita (art. 25) e modalità in autonomia (art.24)

Informazioni

Grafica rinnovata, per **comunicare chiaramente all'utente i due percorsi art. 24 e 25**

CREA LA TUA STARTUP

Ecco come creare la tua startup innovativa online



INIZIA SUBITO

Prima di procedere assicurati:



Di avere un **indirizzo PEC** riferibile univocamente alla startup, da indicare nella domanda di iscrizione al registro delle imprese

Se non sei in possesso della PEC, ecco l'[elenco dei pubblici gestori](#) oppure [richiedi la CNS in Camera](#)



che tutti i sottoscrittori siano in possesso di un **dispositivo di FIRMA DIGITALE**, per sottoscrivere digitalmente il modello

Se non sei in possesso della Firma Digitale, consulta l'[elenco dei certificatori attivi](#)

Scegli la modalità di creazione della startup:

	INSIEME ALLA CAMERA DI COMMERCIO	IN AUTONOMIA
Competenze normative necessarie:	basse	elevate
Competenze tecniche necessarie:	basse	elevate
Verifica atto e statuto prima della registrazione fiscale:	Camera di Commercio	startupper
Costi registrazione fiscale:	200,00 euro	200,00 euro + bollo variabile
Creazione e invio pratica di Comunicazione Unica:	Camera di Commercio	startupper
Costi invio pratica di Comunicazione Unica:	0 euro	0 euro
Appuntamenti in Camera di Commercio:	almeno 1	almeno 1
Iscrizione startup alla sezione speciale:	contestuale all'iscrizione al Registro delle Imprese	successiva all'iscrizione al Registro delle Imprese
Acquisto marca temporale:	no	sì
Giorni per l'evasione della pratica:	1	10

Modalità assistita (art. 25) e modalità in autonomia (art.24)

Informazioni



Qualsiasi sia il percorso scelto (art.25 o art.24), l'utente viene **guidato** passo dopo passo

Modalità assistita (art. 25) e modalità in autonomia (art.24)

Compilazione: lista atti compilati

Compilazione del modello costituzione startup in forma di S.R.L.

Nuovo Carica Scarica Salva Anteprima

Istruzioni
Compila le sezioni atto costitutivo e statuto che compongono il modello. Con "Controlla" verifica la correttezza di quanto compilato.

Atto Costitutivo Statuto Controlla

Sezione Atto Costitutivo
codice documento sezione atto costitutivo: 007afef7-a3b9-425e-a991-f46407e8fb88

Data e luogo [1-4]
Sottoscrittori [5-12bis]
Denominazione [13]

[1-4] Data e luogo
[1,2,3] Data
[4] Luogo

Possibilità di salvare nel proprio profilo gli **atti compilati** (se registrati)

Modalità assistita (art. 25) e modalità in autonomia (art.24)

Compilazione: lista atti compilati

Lista compilazioni	
 INNOVAZIONE STARTUP S.R.L. ID richiesta: 20170529_143442486_0 Tipo compilazione: ATTO_COSTITUTIVO Ultimo aggiornamento: 29/05/2017 alle 15:04	    
 INNOVAZIONE STARTUP S.R.L. ID richiesta: 20170519_154332101_0 Tipo compilazione: ATTO_MODIFICATIVO Ultimo aggiornamento: 19/05/2017 alle 15:45	  

 Atto in compilazione

 Atto inviato in Camera per richiesta art.25

- Scarica copia della richiesta
- Rappresentazione a stampa
- Mostra i files relativi alla pratica
- Riprendi la compilazione in corso
- Cancella la compilazione in corso

Modalità assistita (art. 25) e modalità in autonomia (art.24)

Compilazione: concludi



Art.25: l'utente prosegue compilando i dati aggiuntivi, necessari per la creazione della pratica

Art.24: l'utente scarica atto e statuto e **procede in autonomia, firmando atto e statuto,** richiedendo la registrazione fiscale e inviando la pratica di Comunicazione Unica

Modalità assistita (art. 25) e modalità in autonomia (art.24)

Art.25: dati aggiuntivi

Inserimento **dati aggiuntivi** per la **creazione della pratica e riferimenti per essere contattato.**

Dati aggiuntivi:

- Indirizzo della sede della società
- Contatti e recapiti della società
- Indirizzo PEC dei sottoscrittori di capitale
- Informazioni sulla rappresentanza legale
- Informazioni ai fini IVA per l'assegnazione del codice fiscale
- Requisiti di startup innovativa
- Informazioni di startup innovativa
- Allegati
- Riferimenti per essere contattato

nessun allegato attualmente caricato

☒ **Riferimenti per essere contattato**

Le informazioni di seguito fornite saranno utilizzate dalla tua Camera di Commercio per procedere con te nella creazione della startup.

Indirizzo e-mail da contattare

Numero di telefono da contattare

Note per l'assistenza [campo opzionale]

☐ Invia

Modalità assistita (art. 25) e modalità in autonomia (art.24)

Art.24: registrazione fiscale Agenzia delle Entrate

2. Firma digitalmente atto e statuto

CHI FIRMA

Tutti i sottoscrittori dovranno firmare digitalmente atto e statuto entro 10 giorni dalla prima firma. Se il richiedente la registrazione fiscale non è un sottoscrittore, sarà necessaria anche la sua firma.

E' necessario associare:

- una marcatura temporale per ogni firma digitale
- una marcatura temporale su atto e statuto firmati, in tal caso l'operazione deve avvenire nello stesso giorno

Se sono state apposte le marche temporali, i files atto e statuto devono avere estensione xml.m7m (atto.xml.m7m e statuto.xml.m7m).

L'utente torna alla pagina iniziale per capire quali sono i passi successivi.
Clicca su [invia la richiesta di registrazione fiscale](#)

3. Richiedi la registrazione fiscale degli atti all'Agenzia delle Entrate

QUANTO COSTA

Calcola e versa all'Agenzia delle Entrate le imposte dovute per la registrazione degli atti.

L'imposta di registro da versare è di € 200,00. L'imposta di bollo è pari a 16 euro ogni 4 facciate e, comunque, ogni 100 righe effettivamente utilizzate (per calcolarle fai riferimento alla rappresentazione a stampa del modello). Usa il tuo home banking per compilare l'F24:

- codice tributo 1540 per imposta di registro
- codice tributo 1542 per imposta di bollo

Una volta effettuato il pagamento, salva il file con la ricevuta

COSA ALLEGARE

- Scarica e compila il [Modello 69](#) (ecco un [esempio di Modello 69](#) compilato). Il Modello 69 va salvato in formato PDF/A e firmato dal richiedente la registrazione.
- Atto e statuto firmati
- Ricevuta di pagamento

INVIA LA RICHIESTA

Torna sulla piattaforma, [allega i documenti](#) e [invia la richiesta di registrazione fiscale](#).

Alla casella PEC da te indicata l'Agenzia delle Entrate invierà la ricevuta di registrazione contenente il **numero di registrazione dell'atto**: salvalo per riportarlo successivamente nella pratica al Registro Imprese ([modulo S1](#)) link al testo sotto

Per qualsiasi ulteriore informazione su questo punto, contatta l'ufficio dell'Agenzia delle Entrate che hai scelto per la registrazione.

Modalità assistita (art. 25) e modalità in autonomia (art.24)

Art.24: registrazione fiscale Agenzia delle Entrate

Atto Costitutivo firmato (formato .XML.P7M o .XML.M7M)

Statuto firmato (formato .XML.P7M o .XML.M7M)

Ricevuta di avvenuto pagamento

Modello 69 (Modello registrazione atti firmato digitalmente dal richiedente) ⓘ

L'utente non deve più pre-compilare la pratica, ma **allega solo atto e statuto firmati o marcati**

Modalità assistita (art. 25) e modalità in autonomia (art.24)

Art.24: invio pratica

Non sarà più disponibile la pratica pre-compilata e l'invio della pratica di Comunicazione Unica tramite piattaforma *startup.registroimprese.it*.

L'utente dovrà procedere con **FedraPlus** e **ComUnica** (o altro software di mercato)

registro imprese e l'attribuzione del codice fiscale

o imprese di costituzione startup.

o 32 per l'iscrizione nella sezione speciale).

tuto hanno marca temporale;
atuto non hanno marca temporale.
EC dall'Agenzia delle Entrate

scale;

o utilizzare il software predisposto dall'Agenzia delle Entrate, da allegare al

ento B07 e codice atto A01;

ate, comprovante l'avvenuto pagamento, firmata digitalmente dal legale ra

oscritta digitalmente dal legale rappresentante) con codice D30;

iche della tua startup (ad esempio bilancio previsionale o documento di des

stro imprese precedentemente creata e inviare la pratica di Comunicazione


nomica";

dell'Agenzia delle Entrate, in alternativa al modulo IVA nella pratica registr

nente dal dichiarante e da tutti gli amministratori della startup per l'accetta

egreteria.

Il nuovo flusso per la modifica della startup innovativa



Il nuovo flusso per la modifica della startup innovativa

Normativa di riferimento



Decreto del Ministro dello Sviluppo economico del 28 ottobre 2016



*In deroga a quanto previsto dall'art. 2480, secondo capoverso, del Codice civile, **gli atti modificativi dell'atto costitutivo e dello statuto delle Società a responsabilità limitata, aventi per oggetto esclusivo o prevalente, lo sviluppo, la produzione e la commercializzazione di prodotti o servizi innovativi ad alto valore tecnologico** di cui all'art. 25, comma 2, del decreto-legge 18 ottobre 2012, n. 179, **sono redatti in forma elettronica e firmati digitalmente** a norma dell'art. 24 del C.A.D., dal Presidente dell'assemblea e da ciascuno dei soci che hanno approvato la delibera, nel caso di società pluripersonale, o dall'unico socio nel caso di unipersonale, in totale conformità allo standard allegato sotto la lettera a) al presente decreto, redatto sulla base delle specifiche tecniche del modello, di cui all'art. 2, comma 1.*



Decreto Direttoriale del 4 maggio 2017 – Modifiche online degli statuti startup. Il decreto illustra le **specifiche tecniche** e modalità di iscrizione delle modifiche agli atti costitutivi e statuti di startup innovative redatte a norma dell'articolo 4, comma 10 bis del D.L. 3/2015 e del DM 28 ottobre 2016

Il nuovo flusso per la modifica della startup innovativa

Modifica statuto startup innovativa

AREA UTENTE




Il nuovo flusso per la modifica della startup innovativa

Modifica statuto startup innovativa

MODIFICA LA TUA STARTUP


Ecco come modificare la tua startup innovativa online



INIZIA SUBITO


Puoi utilizzare questa procedura solo se hai costituito online la tua startup, con modello standard tipizzato

Per completare la procedura assicurati di avere:


01100
10100
00
1

Lo STATUTO VIGENTE (statuto.xml o statuto.xml.p7m)

Se non sei in possesso dello STATUTO VIGENTE, puoi richiederlo gratuitamente coi servizi CNS



La FIRMA DIGITALE del Presidente dell'assemblea e di tutti i soci che hanno approvato la modifica

Se non sei in possesso di tutte le Firme Digitali, consulta l' [elenco dei certificatori attivi](#)

Scegli la modalità di modifica della startup:

	INSIEME ALLA CAMERA DI COMMERCIO	IN AUTONOMIA
Competenze normative necessarie:	basse	elevate
Competenze tecniche necessarie:	basse	elevate
Verifica atto e statuto prima della registrazione fiscale:	Camera di Commercio	startupper
Costi registrazione fiscale e imposta di bollo:	200,00 euro + bollo variabile	200,00 euro + bollo variabile
Creazione e invio pratica di Comunicazione Unica:	Camera di Commercio	startupper
Costi invio pratica di Comunicazione Unica:	0 euro	0 euro
Appuntamenti in Camera:	almeno 1	1 se richieste verifiche antiriciclaggio
Acquisto marca temporale:	no	si
Giorni per l'evasione della pratica dalla data di protocollo:	1	entro 10

INSIEME ALLA CAMERA DI COMMERCIO **art. 25 CAD**

IN AUTONOMIA **art. 24 CAD**

1. Compila nuovo statuto e atto modificativo su questo sito

Se hai salvato il tuo statuto sarà veloce apportare le modifiche necessarie! Assicurati che sia l'ultimo depositato al r... coi servizi CNS. [Cliccando qui](#) carica lo statuto vigente, modificalo e compila l'atto modificativo.

Per non perdere il lavoro fatto, quando chiudi il pc usa le funzioni:

"Scarica" per scaricare un file con le informazioni inserite
"Carica" per caricarle una volta riaperto il sito

oppure

[InfoCamere.it](#)

Accedere alla sezione dedicata alla compilazione del nuovo statuto e atto modificativo

24

Il nuovo flusso per la modifica della startup innovativa

Compilazione: carica statuto vigente

Compilazione del modello modificativo startup in forma di S.R.L.

Nuovo

Carica

Scarica

Anteprima

Istruzioni

In Statuto Vigente carica l'ultimo statuto della tua startup depositato al registro imprese, in Nuovo Statuto inserisci le modifiche. Successivamente compila Atto Modificativo. Con "Controlla" verifica la correttezza di quanto compilato.

Statuto vigente

Nuovo Statuto (XML, AS)

Atto Modificativo

Carica Statuto vigente

Caricamento Statuto da modificare

Stai per procedere alla compilazione di un nuovo Atto Modificativo, che ti permette di apportare modifiche allo Statuto di una startup esistente.

Per iniziare, è necessario caricare il modello tipizzato dello statuto vigente tramite il form sottostante (formati accettati: .XML, .XML.P7M, .XML.M7M).

Carica statuto vigente

Carica

Per procedere è necessario caricare lo statuto vigente (tipizzato)

InfoCamere.it

25

Il nuovo flusso per la modifica della startup innovativa

Compilazione: carica statuto vigente

Compilazione del modello modificativo startup in forma di S.R.L.

Nuovo

Carica

Scarica

Anteprima

Istruzioni

In Statuto Vigente carica l'ultimo statuto della tua startup depositato al registro imprese, in Nuovo Statuto inserisci le modifiche. Successivamente compila Atto Modificativo. Con "Controlla" verifica la correttezza di quanto compilato.

 Statuto vigente

 Nuovo Statuto (All. A3)

 Atto Modificativo

 Controlla

Carica Statuto vigente


Statuto caricato correttamente
Statuto vigente caricato correttamente. Puoi ora procedere alla compilazione dell'Atto Modificativo


 Procedi alla modifica dello statuto


 Ricomincia dall'inizio


Il nuovo flusso per la modifica della startup innovativa

Compilazione: atto modificativo


 Statuto vigente


 Nuovo Statuto (All. A3)


 **Atto Modificativo**


 Controlla


Sezione Atto Modificativo
codice documento sezione atto modificativo: d3131290-13c8-403c-a493-85eea4233bb6


 **Verbale (All. A)**
Verbale dell'assemblea

 **Soci Partecipanti (All. A1)**
Elenco soci partecipanti


 **Relazione Presidente (All. A2)**
Relazione del Presidente

 **Esiti Votazione (All. A4)**
Esiti della votazione

 **Richiedente**

 **Autentica**
[opzionale]

Verbale Assemblea



Data assemblea
24/02/2017

Data assemblea (in lettere)
VENTIQUATTRO FEBBRAIO DUEMILADICIASSETTE

Luogo assemblea
Presso la sede

Ora inizio assemblea
24/02/2017 09:00

Denominazione
INNOVAZIONE STARTUP S.R.L.

Rappresentazione a stampa

Il nuovo flusso per la modifica della startup innovativa

Compilazione: rappresentazione a stampa

<u>PRESIDENTE DELL'ASSEMBLEA</u> ella relazione dovranno essere evidenziate le motivazioni alla base delle modifiche proposte; dovrà e la rubrica di ciascun articolo modificato] a la modifica della denominazione per i seguenti motivi ... CHE	
Testo vigente a febbraio 2016	Testo proposto
	Articolo 1
	Denominazione
	Comma 1.1
società a responsabilità limitata denominata ARTUP S.R.L.	- 1.1 E' costituita la società a responsabilità INNOVAZIONE STARTUP S.R.L. NUOVA
itale)	
ALLEGATO "A3" (D.M. 28 ottobre 2016)	
AZIONE STARTUP S.R.L. CON SEDE IN MILANO (MI)	
SOCI DEL GIORNO 24/02/2017 CHIAMATA A DELIBERARE IN MERITO ALLA PROPOSTA DI MC E	
InfoCamere.it	

Tabella delle modifiche

Il nuovo flusso per la modifica della startup innovativa

Compilazione: concludi

Compilazione del modello modificativo startup in forma di S.R.L.

Nuovo

Carica

Scarica

Anteprima

Istruzioni

Hai concluso la compilazione di statuto e atto modificativo, puoi ora decidere se proseguire insieme alla tua Camera di Commercio o in autonomia. Con "Compilazione" puoi ritornare alla compilazione del modello.

Compilazione

Richiedente

Concludi

Modifica la startup insieme alla tua Camera di Commercio - art. 25

Hai concluso la compilazione di atto modificativo e statuto, cliccando su "prosegui" ti saranno richieste ulteriori informazioni da inviare alla Camera di Commercio per poter essere contattato.

☐ Accetta i termini e condizioni

Prosegui

OPPURE

Modifica la startup in autonomia - art. 24

Hai concluso la compilazione di atto modificativo e statuto. Dopo averli salvati sul tuo pc puoi procedere con il passo 2. Firma digitalmente atto e statuto

Scarica XML atto modificativo

Scarica XML statuto

Scarica rappresentazione a stampa del modello*

*Non devi allegare la rappresentazione a stampa alla pratica ma ti è utile per calcolare l'imposta di bollo.

InfoCa

Art.25: l'utente invia la richiesta all'ufficio AQI , prosegue compilando le informazioni per essere contattato

Art.24: l'utente scarica atto e statuto e procede in autonomia, firmando atto e statuto, richiedendo la registrazione fiscale e inviando la pratica di Comunicazione Unica

29

Il nuovo flusso per la modifica della startup innovativa

Art.25: dati aggiuntivi

Compilazione del modello modificativo startup in forma di S.R.L.

Nuovo Carica Scarica Anteprima

Istruzioni
Inserisci i riferimenti per essere contattato dalla tua Camera. Con "Compilazione" puoi ritornare alla compilazione del modello.

Compilazione Richiedente Concludi

Modifica la startup insieme alla tua Camera di Commercio - a

Codice richiesta: 20170531_163709294_0

☒ Riferimenti per essere contattato

Le informazioni di seguito fornite saranno utilizzate dalla tua Camera di Commercio per procedere con te nella modifica della startup.

Indirizzo e-mail da contattare

Numero di telefono da contattare

1212123

Note per l'assistenza [campo opzionale]

TEST NOTE

✓ Invia

Inserimento dei **riferimenti per essere contattato.**

Il nuovo flusso per la modifica della startup innovativa

Flusso simile a quello della costituzione della startup.

Alcune differenze:

- **Firmatari:** l'atto modificativo deve essere firmato digitalmente dal Presidente dell'assemblea e dai soci che hanno espresso voto favorevole. Lo statuto deve essere firmato digitalmente dal Presidente dell'assemblea. Se il richiedente la registrazione fiscale non è il Presidente dell'assemblea, deve apporre la propria firma.
- Dati aggiuntivi in caso di art.25: poiché **non viene creata alcuna pratica**, gli unici dati aggiuntivi richiesti allo startupper sono i riferimenti per essere contattato

Grazie per l'attenzione.

