

La rete “contratto”

Guida sintetica per utenti esperti

Per maggiori informazioni:

<http://contrattidirete.registroimprese.it>

Adempimenti amministrativi ed informazioni sul contratto di rete di imprese

Decreto Legge n. 5 del 10 febbraio 2009, convertito in Legge n. 33 del 9 aprile 2009 e successive modificazioni

Guida redatta dalle Camere di Commercio

Indice

Introduzione	3
La normativa di riferimento	5
La stipula e la registrazione del contratto	7
Comunicazioni al registro delle imprese	9
Iscrizione del contratto	9
Le modifiche successive	10
Chiusura del contratto	12
Deposito della situazione patrimoniale	13
Indicazioni Operative	14
Compilazione contratto di rete tipizzato	15
Firma del contratto tipizzato	19
Trasmissione al registro imprese	19
Iscrizione del contratto al registro imprese	20
Modifica del contratto di rete	26
Cessazione dal contratto di rete	29
Deposito situazione patrimoniale	31

Introduzione

Il contratto di rete è un istituto innovativo nel nostro sistema produttivo e realizza **un modello di collaborazione tra imprese** che consente, pur mantenendo la propria indipendenza, autonomia e specialità, di realizzare **progetti ed obiettivi condivisi nell'ottica di incrementare la capacità innovativa e la competitività sul mercato**.

Il contratto di rete può essere stipulato tra **imprese senza limitazioni** relative a:

- **forma giuridica:** società di capitali, società di persone, imprese individuali, cooperative, consorzi, ecc.
- **dimensione:** grandi, medie e piccole imprese
- **numero di imprese:** devono essere almeno due
- **luogo:** possono partecipare aziende situate in diverse parti del territorio italiano e imprese estere operative in Italia
- **attività:** possono operare in settori diversi

Nello schema normativo è previsto che le parti prima predispongano un “**programma di rete**” - ossia un piano generale d'azione volto ad accrescere la capacità innovativa e la competitività - e poi diano esecuzione concreta alle attività previste nel piano.

Tali attività possono essere di tre tipi:

- 1) **collaborazione** tra le parti in ambiti attinenti l'esercizio delle proprie imprese
- 2) **scambio** tra le parti di informazioni o di prestazioni di qualsiasi natura (industriale, commerciale, tecnica e tecnologica)
- 3) **esercizio in comune** tra le parti di una o più attività rientranti nell'oggetto delle rispettive imprese

Aggregarsi e costituire una rete d'impresa consente di **aumentare la crescita dimensionale preservando l'autonomia** giuridica ed operativa delle diverse imprese che si aggregano.

Attraverso la collaborazione all'interno di una rete d'impresa si può infatti conseguire un **accrescimento delle capacità innovative e competitive** delle aziende partecipanti.

La sinergia tra imprese in rete consente di:

- divenire un'aggregazione di dimensioni tali da poter **affrontare meglio il mercato, anche estero**
- **ampliare l'offerta dei beni e/o servizi**
- **dividere i costi**
- **accedere a finanziamenti** e contributi a fondo perduto
- godere di **agevolazioni fiscali** (quando vigenti)
- partecipare alle gare per l'affidamento dei contratti pubblici
- impiegare il distacco del personale tra le imprese: l'interesse della parte distaccante sorge automaticamente in forza dell'operare della rete
- assumere in regime di codatorialità il personale dipendente secondo le regole di ingaggio stabilite nel contratto di rete

Il contratto di rete tra imprese **formalizza i rapporti di collaborazione e condivisione** tra le imprese partecipanti in modo da definire chiaramente l'impegno, l'investimento e il tipo di legame da adottare.

In particolare:

- come **realizzare il programma comune** e come misurare l'avanzamento verso gli obiettivi strategici di innovazione e di innalzamento della capacità competitiva; quali sono i diritti e gli obblighi assunti da ciascun partecipante;
- **le regole di gestione dell'eventuale fondo patrimoniale** comune e la misura e i criteri di valutazione dei conferimenti iniziali e degli eventuali contributi successivi che ciascun partecipante si obbliga a versare;
- l'eventuale **istituzione di un organo comune** per l'esecuzione del contratto o di una o più parti o fasi di esso, i poteri di gestione e di rappresentanza conferiti, le regole relative alla sua sostituzione;
- le **regole per l'assunzione delle decisioni** dei partecipanti su ogni materia o aspetto di interesse comune, che non rientri nei poteri di gestione conferiti all'eventuale organo comune (che possono prevedere la maggioranza semplice, maggioranze qualificate oppure l'unanimità dei partecipanti su tutte, o anche su alcune decisioni);
- la **durata** del contratto, le modalità di **adesione** di altri imprenditori ed eventualmente le cause di **recesso** anticipato e le condizioni per l'esercizio del relativo diritto.

La normativa di riferimento

La normativa prevede e disciplina la rete sotto forma di **strumento contrattuale di collaborazione e cooperazione tra imprenditori**.

Il comma 4-ter e ss. Art.3 D.L.n5/09 conv. con L.33/09 e ss.mm.ii prevede:

“Con il contratto di rete più imprenditori perseguono lo scopo di accrescere, individualmente e collettivamente, la propria capacità innovativa e la propria competitività sul mercato ...”.

A tal fine gli imprenditori si impegnano a **collaborare** in forme e in ambiti predeterminati e attinenti all'esercizio delle proprie imprese **sulla base di un programma comune, scambiandosi informazioni o prestazioni** di natura industriale, commerciale, tecnica o tecnologica ed **esercitando in comune una o più attività** che rientrino nell'oggetto della propria impresa.

La **rete** nasce come strumento **meramente contrattuale**, ma se le parti contraenti vogliono creare con la rete un **autonomo soggetto giuridico**, altro e diverso rispetto alle imprese contraenti, possono far acquisire soggettività giuridica alla rete, definita **“rete soggetto”** per distinguerla dalla rete meramente contrattuale detta **“rete contratto”**. (Per dettagli sulla “rete soggetto” consultare la Guida analoga “La rete soggetto”)

Il contratto di rete può essere redatto **per atto pubblico o per scrittura privata autenticata**, ovvero per atto **firmato digitalmente** da ciascun imprenditore o legale rappresentante delle imprese aderenti **con firme autenticate** dal notaio o da altro pubblico ufficiale a ciò autorizzato ai sensi dell'art. 25 D.lgs. 82/2005 (Codice Amministrazione Digitale).

In alternativa il contratto di rete può essere redatto **in conformità al modello standard tipizzato**, riportato nell'allegato A del D.M. n.122/14 interministeriale del Ministero della giustizia, Ministero dell'economia e delle finanze e Ministero dello sviluppo economico, ovvero per atto **firmato digitalmente** da ciascun imprenditore o legale rappresentante delle imprese aderenti ai sensi dell'art. 24 D.lgs. 82/2005 (Codice Amministrazione Digitale).

Nella presente guida non si trattano i contratti firmabili digitalmente nel settore agricolo ai sensi dell'art. 36 comma 5 del DL 179/2012 ,con l'assistenza di organizzazioni professionali agricole rappresentative a livello nazionale.

Il fondo patrimoniale comune è costituito dai contributi delle imprese partecipanti e dai beni acquistati con questi contributi. Ad esso si applicano, in quanto compatibili, le disposizioni sul fondo consortile di cui agli articoli 2614 e 2615, secondo comma, del codice civile. Vigé un regime di responsabilità patrimoniale limitata al fondo comune per le obbligazioni contratte dall'organo comune in relazione al programma di rete.

L'organo comune è formato da un singolo soggetto in composizione monocratica oppure da una pluralità di membri in composizione collegiale e **ha mandato per** l'esecuzione del contratto o di una o più parti di esso. Può essere **coadiuvato da**:

- soggetti esterni alla rete
- singole imprese partecipanti per lo svolgimento di attività specifiche
- specifici gruppi di lavoro composti ad hoc sia dai partecipanti che da soggetti terzi per l'esecuzione di singoli progetti

L'organo comune, salvo diversamente disposto nel contratto, **ha potere di rappresentanza degli imprenditori partecipanti alla rete per:**

- programmazione negoziata con le Pubbliche Amministrazioni
- interventi di garanzia per l'accesso al credito
- sviluppo del sistema imprenditoriale nei processi di internazionalizzazione e di innovazione previsti dall'ordinamento
- utilizzo di strumenti di promozione e tutela dei prodotti e marchi di qualità o di cui sia adeguatamente garantita la genuinità della provenienza
- **ulteriori poteri** di rappresentanza eventualmente conferiti dai contraenti

Se la rete si è dotata di un fondo patrimoniale comune e di un organo comune che svolge attività, anche commerciale, con i terzi, deve, entro due mesi dalla chiusura dell'esercizio annuale, **redigere una situazione patrimoniale**, osservando, in quanto compatibili, le disposizioni relative al bilancio di esercizio della società per azioni. Si applica, in quanto compatibile, l'articolo 2615-bis, terzo comma, del codice civile.

L'adempimento va depositato dall'impresa di riferimento sulla propria posizione, nell'ufficio del registro delle imprese ove questa ha la sede.

Fonti normative:

- Decreto legge 5/2009 convertito in legge 33/2009 e modificato con legge 99/2009
- Decreto legge 78/2010, convertito in legge 122/2010
- Decreto legge 83/2012 convertito in legge 134/2012
- Decreto legge 179/2012 convertito in legge 221/2012
- Circolare n. 3668/C del 27/02/2014 del Ministero dello Sviluppo Economico
- Decreto interministeriale 122/2014 del Ministero della giustizia, di concerto con il Ministero dell'economia e delle finanze e con il Ministero dello sviluppo economico

La stipula e la registrazione del contratto

La legge precisa che il contratto di rete deve essere stipulato da “più imprenditori”.

Per la forma del contratto la norma stabilisce che è possibile scegliere tra:

- a) **redazione per atto pubblico** (come per gli atti costitutivi delle società di capitali), circostanza che richiede l'intervento di un notaio che redige l'atto,
- b) **scrittura privata autenticata**, circostanza che richiede sempre la presenza di un notaio, ma in questo caso solo per l'autenticazione delle firme di tutti gli imprenditori partecipanti,
- c) **atto sottoscritto con la firma elettronica** o qualsiasi altro tipo di firma avanzata **autenticata** dal notaio o da altro pubblico ufficiale a ciò autorizzato ai sensi dell'art. 25 D.lgs. 82/2005 (Codice Amministrazione Digitale),
- d) **atto redatto in conformità al modello standard tipizzato**, riportato nell'allegato A del D.M. n. 122/2014 del Ministero di Giustizia, **con la firma digitale** ai sensi dell'art. 24 D.lgs. 82/2005 (Codice Amministrazione Digitale).

L'atto deve indicare obbligatoriamente:

- le **imprese partecipanti** per originaria sottoscrizione o per adesione successiva
- gli **obiettivi strategici** di innovazione e di accrescimento della capacità competitiva dei partecipanti e le modalità concordate tra gli stessi per misurare l'avanzamento verso tali obiettivi
- il **programma di rete** con l'indicazione dei diritti e degli obblighi assunti da ciascun partecipante nonché delle modalità di realizzazione dello scopo comune
- la **durata** del contratto
- le modalità di **adesione** di altri imprenditori
- le **regole** per l'assunzione delle decisioni dei partecipanti su ogni materia o aspetto di interesse comune;

Nel contratto possono essere previste anche le seguenti informazioni (alcune delle quali sono obbligatorie in funzione della struttura del contratto) :

- l'**organo comune**, ossia il soggetto prescelto per dare esecuzione al contratto. Se il contratto ne prevede l'istituzione, va indicato *“il nome, la ditta, la ragione o la denominazione sociale del soggetto prescelto per svolgere l'ufficio di organo comune per l'esecuzione del contratto o di una o più parti o fasi di esso, i poteri di gestione e di rappresentanza conferiti a tale soggetto, nonché le regole relative alla sua eventuale sostituzione durante la vigenza del contratto”*;
- il **fondo patrimoniale** e di conseguenza
 - la denominazione della rete
 - la sede della rete
 - la misura e i criteri di valutazione dei conferimenti iniziali e degli eventuali contributi successivi che ciascun partecipante si obbliga a versare e le regole di gestione del fondo
- le cause di **recesso anticipato**
- la **modificabilità a maggioranza del programma di rete** e le regole relative alle modalità di assunzione delle decisioni di modifica

Una volta stipulato il contratto di rete, si **procede alla registrazione all'Agenzia delle Entrate**.

In caso di contratto redatto in conformità al modello standard tipizzato, il soggetto che si è impegnato alla sua registrazione deve presentare all'Agenzia delle Entrate su supporto informatico (CD/DVD) il contratto in formato elaborabile ovvero il file XML firmato digitalmente (e marcato) e il file PDF contenente la "Rappresentazione a stampa dell'originale informatico".

Nella ricevuta di registrazione saranno riportati gli **estremi di registrazione** che, assieme al **numero di repertorio notarile** o agli **estremi del modello standard tipizzato**, costituiranno gli **estremi identificativi** del contratto di rete privo di soggettività giuridica ai fini dell'iscrizione nel Registro Imprese.

Comunicazioni al registro delle imprese

La rete “contratto” è soggetta ad iscrizione nella sezione del registro delle imprese presso cui è iscritta ciascuna impresa partecipante e **l'efficacia del contratto** inizia a decorrere da quando è stata eseguita l'ultima delle iscrizioni prescritte a carico di tutti coloro che ne sono stati sottoscrittori originari.

Al fine di evitare duplicazioni di adempimenti in capo a tutte le imprese partecipanti al contratto di rete è necessario identificare un'**unica impresa di riferimento** per semplificare la predisposizione e presentazione delle pratiche al Registro Imprese.

Il concetto di “impresa di riferimento” non coincide necessariamente con l'eventuale impresa mandataria o capogruppo: è esclusivamente un'identificazione al fine della presentazione dei dati da iscrivere nel Registro delle Imprese, come riportato nel Decreto del Ministero dello Sviluppo Economico del 18 ottobre 2013 e relativa circolare 3663/C del 22 ottobre 2013 e sulle istruzioni per la compilazione della modulistica ministeriale (circolare 3668/C del 27 febbraio 2014 sempre del Ministero dello Sviluppo Economico).

L'impresa di “riferimento” può essere cambiata, senza alcun vincolo, assegnando questo ruolo ad altra impresa partecipante al contratto di rete, tramite comunicazione all'ufficio del Registro delle Imprese, come da richiamate istruzioni di compilazione della modulistica.

Iscrizione del contratto

Per iscrivere una “rete contratto” al Registro Imprese **ogni impresa partecipante**, purché **iscritta al Registro delle Imprese**, deve compilare e inviare una pratica telematica, firmata digitalmente, di **comunicazione unica di variazione** all'ufficio del registro delle imprese ove ogni impresa ha sede.

La domanda di iscrizione si produce utilizzando il modello informatico “**S2**”, se società, oppure il modello informatico “**I2**” se impresa individuale, indicando:

- nel riquadro “**B/ESTREMI DELL'ATTO**”
 - la forma **SCRITTA** se il contratto è stato redatto con il modello standard tipizzato altrimenti **SCRITTURA PRIVATA AUTENTICATA** o **ATTO PUBBLICO**,
 - il codice atto **A27= CONTRATTO DI RETE**;
 - la data dell'atto che, in caso di contratto tipizzato corrisponde alla data della marcatura temporale se il file XML firmato è marcato, altrimenti alla data stessa di registrazione presso l'Agenzia delle Entrate
 - **il numero di repertorio** dell'atto notarile oppure **gli estremi del contratto di rete tipizzato**,
 - **gli estremi di registrazione** presso l'Agenzia delle Entrate
- nel riquadro “**RETI DI IMPRESE**” le informazioni richieste per il contratto di rete.

Nel riquadro “**RETI DI IMPRESE**” il tipo di adempimento deve essere:

- **A** “**ISCRIZIONE CONTRATTO-IMPRESA RIFERIMENTO**” per l'impresa di riferimento;
- **B** “**ISCRIZIONE CONTRATTO-IMPRESA ADERENTE**” per le altre imprese aderenti.

L'impresa di riferimento deve compilare tutti i dati del contratto di rete, concernenti la scadenza, gli obiettivi, il programma, la durata, l'organo comune e il fondo patrimoniale se istituiti, la denominazione del contratto, la modalità di assunzione delle decisioni.

Deve obbligatoriamente indicare nell'apposita sezione del riquadro "RETI DI IMPRESE" l'elenco completo di tutte le imprese partecipanti iscritte al R.I., fornendo, per ognuna, il codice fiscale, la denominazione e l'indicazione se trattasi o meno del soggetto mandatario o di riferimento.

Le eventuali imprese estere non iscritte al R.I. potranno essere citate come "partecipanti" solo nel testo libero che descrive gli obiettivi e/o il programma della rete. Infatti le imprese estere prive di sede secondaria in Italia e perciò non iscritte al R.I. non possono presentare una comunicazione unica di variazione utilizzando il modello informatico S2 o I2.

Le altre imprese partecipanti iscritte al R.I. devono compilare solo il codice dell'adempimento (B), la denominazione del contratto e gli estremi identificativi dell'impresa di riferimento, cioè il codice fiscale, la denominazione e l'indicazione se trattasi o meno del soggetto mandatario.

Il campo relativo alla denominazione del contratto di rete è **obbligatorio**, perciò se questa non fosse stata definita, va inserita la dicitura "ASSENTE" (*la normativa prevede l'obbligo di definire la denominazione solo se è stato costituito un fondo patrimoniale comune*).

L'attribuzione del **codice fiscale** al contratto di rete **non è obbligatoria**; va richiesta all'Agenzia delle Entrate non attraverso la comunicazione unica. Dopo l'attribuzione **il codice fiscale deve essere comunicato al Registro Imprese**.

Alla pratica di comunicazione deve essere allegato il documento che rappresenta il contratto di rete; se il contratto è stato redatto secondo il modello standard tipizzato deve essere allegato il **file XML firmato** o eventualmente marcato con codice "**Bo7**" e descrizione "**ATTO XML**".

Le modifiche successive

Le modifiche al contratto di rete, concernenti gli obiettivi, il programma, la durata, l'organo comune, il fondo patrimoniale, etc., sono redatte e depositate per l'iscrizione, **solo a cura dell'impresa di riferimento**, nella sezione del Registro delle Imprese ove essa ha sede.

Le altre imprese partecipanti non sono tenute ad effettuare alcuna comunicazione presso l'ufficio del registro delle imprese ove sono iscritte.

Infatti è l'ufficio del registro delle imprese che provvede alla **comunicazione** della avvenuta iscrizione delle modifiche al contratto di rete **a tutti gli altri uffici** del registro delle imprese presso **cui sono iscritte le altre imprese partecipanti**, che provvederanno alle relative annotazioni d'ufficio della modifica.

Anche la comunicazione di modifica al contratto di rete si produce utilizzando il modello informatico "**S2**", se società, oppure il modello informatico "**I2**" se impresa individuale,

con i riquadri “B/ESTREMI DELL’ATTO” e “RETI DI IMPRESE”. Il codice adempimento da indicare è **D** “MODIFICA CONTRATTO-IMPRESA RIFERIMENTO”.

Nel caso la modifica comporti l’iscrizione:

- dell’atto pubblico o della scrittura privata autenticata, è obbligatorio indicare nel riquadro “B/ESTREMI DELL’ATTO” gli estremi di registrazione, il numero di repertorio e il codice atto A27= CONTRATTO DI RETE;
- del contratto redatto secondo il modello standard tipizzato, è obbligatorio indicare nel riquadro “B/ESTREMI DELL’ATTO” gli estremi di registrazione, gli estremi del modello (pv e numero rea dell’impresa di riferimento) e il codice atto A27= CONTRATTO DI RETE.

La necessità di **ripresentare un nuovo atto aggiornato del contratto di rete**, o la possibilità di presentare **una semplice comunicazione**, dipende dal contenuto dell’informazione da iscrivere e dalle relative modalità pubblicitarie previste o meno nell’atto costitutivo del contratto di rete.

Ad esempio la modalità di adesione di un nuovo partecipante potrebbe essere regolata dalle indicazioni presenti nel primo atto costitutivo del contratto di rete. Queste potrebbero indicare una modalità semplificata per l’adesione di un’ulteriore impresa al contratto, senza necessità di modificare formalmente l’atto costitutivo. In quest’ultimo caso l’adempimento a carico dell’impresa di riferimento sarebbe una comunicazione di adesione di nuovo partecipante, senza aggiornare l’ultimo atto iscritto del contratto di rete. Altri esempi sono le comunicazioni di attribuzione del numero di codice fiscale al contratto o le comunicazioni di avvenuta asseverazione del contratto.

Il **numero di registrazione e di repertorio del precedente atto iscritto** per lo specifico contratto, **devono sempre essere dichiarati** nel riquadro “RETI DI IMPRESE”, in quanto l’informazione dell’ultimo numero di registrazione e di repertorio è essenziale per l’identificazione del contratto di rete al quale si richiede di apportare l’aggiornamento delle informazioni.

Anche **la denominazione del contratto** di rete va sempre indicata: nel caso non sia stata definita va inserita la dicitura “ASSENTE”.

Un’impresa può aderire/recedere a posteriori al contratto di rete: anche in questi casi, se non ci sono istruzioni specifiche riguardo la modalità di adesione/recesso al contratto di rete, ovvero se queste non sono state espressamente dichiarate nell’atto costitutivo del contratto di rete, è sufficiente un adempimento da parte dell’impresa di riferimento per l’aggiornamento della lista delle imprese partecipanti al contratto; le altre imprese partecipanti non devono presentare alcuna comunicazione.

Qualora l’adesione sia permessa solo in seguito ad una modifica formale dell’atto istitutivo del contratto di rete, alla richiesta di iscrizione della nuova impresa va allegata la copia conforme notarile del contratto di rete aggiornato con l’ingresso della nuova impresa.

Le informazioni relative a tutte le **imprese partecipanti** devono essere ripresentate solo in occasione di eventuali nuove adesioni, recessi, modifica dell’impresa di riferimento o eventuale modifica del mandatario comune.

Il **codice fiscale** del contratto di rete può essere comunicato dall'impresa di riferimento, appena disponibile. Infatti l'Agenzia delle Entrate, con la Risoluzione n. 70/E del 30 giugno 2011, ha stabilito **che a fini operativi** il contratto di rete può richiedere **l'attribuzione del codice fiscale**. Se il contratto di rete ha istituito un fondo patrimoniale comune, dovrà depositare la situazione patrimoniale al Registro delle Imprese indicando il codice fiscale del contratto di rete, se attribuito.

Se **cambia l'impresa di riferimento**, la nuova impresa di riferimento deve presentare un adempimento di modifica completo di tutti i dati del contratto, utilizzando il codice D "MODIFICA CONTRATTO-IMPRESA RIFERIMENTO".

Nel caso fosse necessario, per un'impresa aderente al contratto, **dichiarare specifiche informazioni**, queste vanno riportate nel riquadro "ALTRI ATTI E FATTI SOGGETTI A ISCRIZIONE E A DEPOSITO" del modello "S2" per società o "I2" per imprese individuali, con il codice 025 - CONTRATTI DI RETE. Eventualmente si può compilare anche il riquadro "RETI DI IMPRESE" indicando il codice adempimento **H - ALTRE COMUNICAZIONI**.

Chiusura del contratto

Solo **l'impresa di riferimento** presenta la comunicazione di cessazione del contratto presso l'ufficio del registro delle imprese ove tale impresa di riferimento ha sede. L'ufficio del registro delle imprese provvede alla **comunicazione** della avvenuta cessazione del contratto di rete **a tutti gli altri uffici** del registro delle imprese presso **cui sono iscritte le altre imprese partecipanti**, che provvederanno alle relative annotazioni d'ufficio della cessazione.

Anche la comunicazione di cessazione del contratto di rete si produce utilizzando il modello informatico "**S2**", se società, oppure il modello informatico "**I2**" se impresa individuale, con i riquadri "B/ESTREMI DELL'ATTO" e "RETI DI IMPRESE". Il codice adempimento da indicare è **G** "CESSAZIONE CONTRATTO".

Il riquadro "B/ESTREMI DELL'ATTO" deve indicare almeno la data e la forma, che in caso di chiusura del contratto per naturale estinzione, può essere una semplice comunicazione. Tuttavia se la chiusura del contratto comporta l'iscrizione dell'atto pubblico o della scrittura privata autenticata è obbligatorio indicare gli estremi di registrazione, il numero di repertorio e il codice atto A27= CONTRATTO DI RETE.

Il **numero di registrazione e di repertorio del precedente atto iscritto** per lo specifico contratto, **devono sempre essere dichiarati** nel riquadro "RETI DI IMPRESE", in quanto l'informazione dell'ultimo numero di registrazione e di repertorio è essenziale per l'identificazione del contratto di rete al quale si richiede di apportare l'aggiornamento delle informazioni.

Anche **la denominazione del contratto** di rete va sempre indicata: nel caso non sia stata definita va inserita la dicitura "ASSENTE".

Nel caso la modifica comporti l'iscrizione:

- dell'atto pubblico o della scrittura privata autenticata, è obbligatorio indicare nel riquadro "B/ESTREMI DELL'ATTO" il numero di registrazione ed il numero di repertorio e il codice atto A27= CONTRATTO DI RETE;
- del contratto redatto secondo il modello standard tipizzato, è obbligatorio indicare nel riquadro "B/ESTREMI DELL'ATTO" gli estremi di registrazione, gli estremi del modello (pv e numero rea dell'impresa di riferimento) e il codice atto A27= CONTRATTO DI RETE.

Non è necessario presentare l'elenco completo di tutte le imprese partecipanti.

Nel caso il **contratto venga trasformato in contratto con soggettività giuridica**, iscrivendo la posizione con codice di forma giuridica RC "Contratto di rete dotato di soggettività giuridica", **l'impresa di riferimento** individuata dall'ultima iscrizione del contratto nella forma standard, **deve presentare una pratica di chiusura di contratto**, sempre con codice G "CESSAZIONE CONTRATTO".

Deposito della situazione patrimoniale

Se è stato istituito un fondo patrimoniale comune e un organo comune, l'organo comune **redige una situazione patrimoniale**, osservando, in quanto compatibili, le disposizioni relative al bilancio di esercizio della società per azioni.

Il **deposito** della situazione patrimoniale deve essere presentato entro due mesi dalla chiusura d'esercizio solo **dall'impresa di riferimento** presso l'ufficio del registro delle imprese ove questa ha sede, tramite il modello informatico B.

Per il deposito si utilizza **il codice atto 722 allegando il modello B utilizzabile anche per le imprese individuali e per le società di persone.**

E' previsto l'obbligo di presentazione del file XBRL compilando le relative voci di tassonomia.

Il codice fiscale da indicare nel bilancio in formato XBRL è quello relativo al contratto di rete; il modello B riporterà i dati dell'impresa di riferimento, mentre gli allegati conterranno il codice fiscale ed i dati identificativi della rete.

Indicazioni Operative

Sono riportati di seguito alcuni esempi di redazione di un contratto di rete in formato elaborabile redatto in conformità al modello standard tipizzato definito nel decreto n. 122/2014 utilizzando il servizio **Contratti di rete** accessibile dalla sezione “Strumenti” - > “rete contratto” del sito <http://contrattidirete.registroimprese.it>

Sono riportati di seguito anche alcuni esempi di compilazione di pratiche di comunicazione unica per l'iscrizione del contratto al registro imprese utilizzando il servizio [ComunicaStarweb](#) richiamabile dalla pagina [STRUMENTI](#) di [registroimprese.it](#).

Per la compilazione e l'invio della pratica di deposito della situazione patrimoniale si suggerisce di utilizzare la modalità semplificata [Bilanci online](#), richiamabile alla voce “Bilanci” del sito <http://webtelemaco.infocamere.it>.

E' tuttavia possibile operare con tutti i prodotti software compatibili con le specifiche ministeriali del registro delle imprese.

Per predisporre e spedire una pratica è necessario disporre di:

- un dispositivo (Smart Card o Token USB) per la firma digitale
- una casella di posta elettronica certificata

L'accesso ai servizi di [registroimprese.it](#) è disponibile su registrazione gratuita, l'identificazione avviene tramite CNS o user-id e password.



Compilazione contratto di rete tipizzato

Dopo la connessione a **Contratti di rete** accessibile dalla sezione “Strumenti” -> “rete contratto” del sito <http://contrattidirete.registroimprese.it> , si accede subito alla prima pagina di compilazione di un nuovo contratto di rete.

La **compilazione** dei dati che costituiranno il contratto di rete tipizzato si svolge in quattro passi distinti:

- ▶ CONTRATTO DI RETE
- ▶ ORGANO COMUNE
- ▶ FONDO PATRIMONIALE
- ▶ ALLEGATI



Dati generali

Si inizia indicando la **data di costituzione** (intesa come data di redazione del contratto di rete) e la **durata**. Si prosegue con l’inserimento delle **imprese partecipanti** cliccando sul bottone **+**.

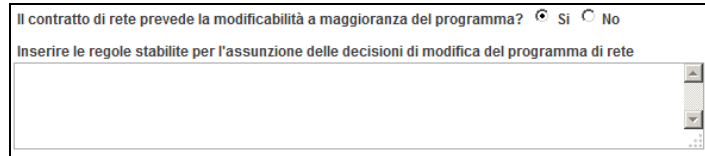
Lo screenshot mostra la pagina di compilazione del contratto di rete tipizzato, sezione "Dati generali". Sono visibili i campi per la "Data atto di costituzione" (14/10/2014) e la "Durata" (IL CONTRATTO DI RETE CESSA DI PRODURRE EFFETTI IL 31 DICEMBRE 2025.). In basso, c'è una tabella per le "IMPRESE PARTECIPANTI AL CONTRATTO DI RETE" con colonne per Codice fiscale, Denominazione, Prov. iscrizione sede e Riferimento. La tabella è vuota, ma ci sono pulsanti per aggiungere (+), modificare (penna) e eliminare (cassa) le imprese.

Terminato l’inserimento, la pagina riporta l’elenco delle imprese partecipanti: codice fiscale, denominazione, provincia di iscrizione della sede.

IMPRESE PARTECIPANTI AL CONTRATTO DI RETE			
Codice fiscale	Denominazione	Prov. iscrizione sede	Riferimento
01234567891	SOCIETA' UNO S.R.L.	ROVIGO	✓
00001234567	SOCIETA' DUE ARE - S.R.L.	ROVIGO	
02313821007	INFOCAMERE - SOCIETA' CONSORTILE DI INFORMATICA	ROMA	

Si continua quindi con l’inserimento dell’**oggetto del programma di rete**, dei **diritti ed obblighi assunti dai partecipanti** in funzione del **programma di rete** e della **modalità di realizzazione dello scopo comune**.

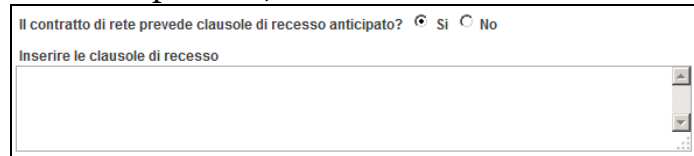
Se il contratto prevede la **modificabilità a maggioranza del programma**, è possibile inserire le regole stabilite per l'assunzione delle decisioni di modifica del programma di rete.



Il contratto di rete prevede la modificabilità a maggioranza del programma? ☒ Sì ☐ No

Inserire le regole stabilite per l'assunzione delle decisioni di modifica del programma di rete

Segue la compilazione degli **obiettivi strategici** della rete, la modalità di **misurazione dell'avanzamento degli obiettivi strategici**, la **modalità di successiva adesione** al contratto e, se il contratto le prevede, le **clausole di recesso**.



Il contratto di rete prevede clausole di recesso anticipato? ☒ Sì ☐ No

Inserire le clausole di recesso

Infine devono essere indicate le **regole per l'assunzione delle decisioni dei partecipanti su ogni materia o aspetto di interesse comune** che non rientrino, quando è stato istituito un organo comune, nei poteri di gestione conferiti a tale organo.

Organo Comune

Se previsto dal contratto di rete, bisogna indicare se è formato da un singolo soggetto in composizione "**monocratica**" oppure da una pluralità di membri in composizione "**collegiale**".

Se l'organo comune è monocratico è obbligatorio inserire un solo componente, se è collegiale è obbligatorio inserire minimo due componenti.



Si prosegue specificando la composizione dell'organo comune: codice fiscale, denominazione o nome e cognome.



Segue la compilazione dei **poteri di gestione e di rappresentanza conferiti** all'organo comune e se il contratto prevede delle **limitazioni dei poteri di rappresentanza** dell'organo comune rispetto alle imprese partecipanti.

Poteri di gestione conferiti all'organo comune

Poteri di rappresentanza conferiti all'organo comune

Il contratto di rete prevede limitazioni dei poteri di rappresentanza dell'organo comune? ☒ Sì ☐ No

Inserire la descrizione delle limitazioni

Infine devono essere indicate le **regole per l'eventuale sostituzione**.

Fondo patrimoniale

Se è presente un fondo patrimoniale comune, si prosegue compilando la **denominazione** e la **sede della rete**, l'**ammontare del fondo in euro** e le **regole per la gestione** dello stesso.

1. Compila 2. Firma 3. Invia al R.I.

CONTRATTO DI RETE ORGANO COMUNE **FONDO PATRIMONIALE** ALLEGATI

Il fondo patrimoniale comune, se previsto dal contratto di rete, è costituito dai contributi delle imprese partecipanti e dai beni acquistati con questi contributi.

E' presente un fondo patrimoniale comune? ☐ sì ☒ no

Denominazione della rete

Sede della rete

Ammontare del fondo

Regole per la gestione del fondo

I campi riferiti **all'esercizio "annuale"** vanno compilati solo nell'ipotesi in cui l'organo comune debba redigere e depositare la situazione patrimoniale.

Scadenza degli esercizi (gg/mm)

Inserire ulteriori informazioni sulla scadenza degli esercizi

La pagina riporta automaticamente l'elenco di tutte le imprese partecipanti al contratto per cui è obbligatorio indicare i relativi conferimenti.

IMPRESE PARTECIPANTI AL CONTRATTO DI RETE			
Codice fiscale	Denominazione	Prov. iscrizione sede	Conferimento
02313821007	INFOCAMERE	ROMA	✓
02313821007	INFORMATICA PER LE CAMERE DI COMMERCIO	ROMA	

Pagina 1 di 1

Per ogni impresa partecipante è obbligatorio indicare **l'oggetto del conferimento iniziale**, il valore e il criterio di valutazione, mentre è facoltativo **l'oggetto dei contributi successivi**.

Se è prevista l'esecuzione del conferimento o del contributo mediante apporto di un patrimonio destinato, bisogna fornire il **numero di protocollo relativo alla delibera iscritta nel registro delle imprese** a norma dell'art. 2447 quater c.c..

Se il contratto di rete prevede sia l'organo che il fondo patrimoniale comune, per le obbligazioni contratte dall'organo comune in relazione al programma di rete i terzi possono far valere i loro diritti esclusivamente sul fondo comune. E' possibile indicare eventuali clausole di **deroga alla regola generale** della responsabilità con il fondo patrimoniale.

Responsabilità per le obbligazioni contratte dall'organo comune.
Se il contratto di rete prevede l'organo e il fondo comune, per le obbligazioni contratte dall'organo comune in relazione al programma di rete i terzi possono far valere i loro diritti esclusivamente sul fondo comune.

Vi sono clausole di deroga alla regola generale della responsabilità con il fondo patrimoniale? ☒ sì ☐ no
Inserire le clausole deroga

E' necessario indicare nome, cognome e codice fiscale della **persona fisica che si impegna a presentare** il modello standard tipizzato firmato digitalmente dal legale rappresentante/titolare di ciascuna impresa contraente **all'Agenzia delle Entrate per la registrazione** tramite il Modello 69 "Richiesta di registrazione" (per ulteriori dettagli consultare il sito dell'Agenzia delle Entrate alla pagina [Registrazione atti](#)).

Impegno alla registrazione dell'atto
Indicare nome, cognome e codice fiscale della persona fisica che si impegna a presentare l'atto in formato elaborabile, firmato digitalmente da tutte le imprese contraenti, all'Agenzia delle Entrate per la registrazione.

Codice fiscale *

Cognome *

Nome *

Allegati

L'ultima sezione permette di inserire eventuali documenti in formato PDF che saranno allegati al contratto in formato elaborabile.

1. Compila 2. Firma 3. Invia al R.I.

CONTRATTO DI RETE ORGANO COMUNE FONDO PATRIMONIALE **ALLEGATI**

Nome File	Descrizione
DOCUMENTO1.PDF	DOCUMENTO1
DOCUMENTO2.PDF	DOCUMENTO2
DOCUMENTO3.pdf	DOCUMENTO3

+


NOME FILE: * DOCUMENTO4.PDF

DESCRIZIONE: *

Quando è terminata la fase di compilazione del contratto di rete si passa alla fase di firma.

Firma del contratto tipizzato

Dopo la compilazione dei dati del contratto di rete e l'inserimento degli eventuali allegati, si passa alla fase di firma digitale del file XML che rappresenta il contratto di rete in formato elaborabile.



Codice atto: VI-1002451-23092014-102402 creato il: 23/09/14

1. Compila > 2. Firma > 3. Invia al R.I.

Il file in formato XML deve essere firmato:

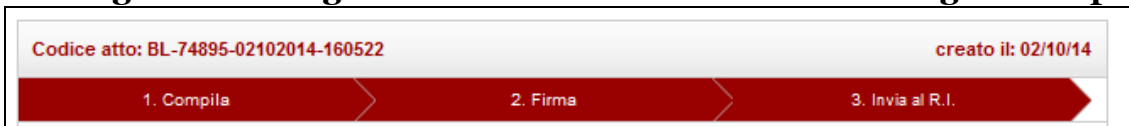
- da ogni titolare di impresa individuale partecipante al contratto di rete
- da almeno un legale rappresentante di ogni società partecipante al contratto di rete
- dal soggetto indicato per la registrazione dell'atto all'Agenzia delle Entrate.

La pagina riporta la lista di tutte le firme necessarie, lasciando temporaneamente in bianco il cognome e nome dei firmatari, ad eccezione del soggetto indicato per registrazione. Quando viene apposta una firma digitale l'elenco si aggiorna automaticamente riconoscendo automaticamente quale "titolo" ha il firmatario (legale rappresentante, titolare o richiedente o entrambe), grazie al collegamento con il Registro delle Imprese delle Camere di Commercio.

RIEPILOGO FIRME DELL'ATTO:		
In qualità di	Cognome e nome	Firmato
RAPPRESENTANTE IMPRESA XYZETA S.R.L.		
RAPPRESENTANTE IMPRESA TRASPORTI INTERNAZIONALI		
RAPPRESENTANTE IMPRESA APPALTI E COSTRUZIONI S.R.L.	MARIO BIANCHI	✓
TITOLARE IMPRESA OFFICINA MECCANICA DI PAOLO ROSSI		
TITOLARE IMPRESA GIOVANNI VERDI		
RICHIEDENTE ALLA REGISTRAZIONE DELL'ATTO	MARIO BIANCHI	✓
trovati 6 elementi		

Trasmissione al registro imprese

Quando tutti gli obbligati hanno firmato il file XML il contratto di rete tipizzato è pronto per essere **registrato all'Agenzia delle Entrate e trasmesso al Registro Imprese**.



Codice atto: BL-74895-02102014-160522 creato il: 02/10/14

1. Compila > 2. Firma > 3. Invia al R.I.

E' possibile apporre una marcatura temporale sul file XML firmato digitalmente in modo da associare data e ora certe e legalmente valide al contratto di rete in formato elaborabile, consentendo quindi di associare una validazione temporale opponibile a terzi (cfr. Art. 20, comma 3 Codice dell'Amministrazione Digitale Dlgs 82/2005).

La data della marcatura temporale diventerà la data del contratto e attesterà che aveva quella forma in quel preciso momento temporale.

Altrimenti la data del contratto dovrà coincidere con la data di registrazione all'Agenzia delle Entrate.

Prima di trasmettere il contratto di rete al registro delle imprese è necessario provvedere alla sua registrazione presso l'Agenzia delle Entrate.

Il soggetto che si è impegnato alla registrazione dell'atto deve presentare all'Agenzia delle Entrate:

- Il file XML firmato digitalmente (e marcato) e la corrispondente “Rappresentazione a stampa” su file PDF copiati su un supporto informatico non modificabile (CD o DVD),
- la stampa cartacea della corrispondente “Rappresentazione a stampa” dell'atto,
- il Modello 69 RICHIESTA DI REGISTRAZIONE dell'Agenzia delle Entrate compilato,
- la prova dell'avvenuto pagamento dell'imposta di registro e di bollo, con data di emissione non successiva alla data di stipula.

Nella ricevuta di registrazione saranno riportati gli **estremi di registrazione** che, assieme agli **estremi** del contratto in formato elaborabile, costituiranno gli estremi **identificativi** del contratto di rete ai fini dell'iscrizione nel **Registro Imprese**.

Direttamente dall'applicazione **Contratti di rete** è possibile **inviare il contratto su file XML firmato** (ed eventualmente marcato) **direttamente al servizio [ComunicaStarweb](#)** dove l'utente sarà facilitato a predisporre la Comunicazione Unica. In alternativa si può salvare il file XML firmato e utilizzare un altro software per predisporre la Comunicazione Unica.

Iscrizione del contratto al registro imprese

Dopo la connessione a ComunicaStarweb (starweb.infocamere.it), va selezionata in alto, a sinistra, l'opzione “**Iscrizione contratto**” del Menu “**Comunicazione Rete di Imprese**”; compare quindi una pagina dove devono essere compilati i campi relativi alla **CCIAA destinataria** ed al **codice fiscale dell'impresa** oppure al numero di iscrizione REA presso la CCIAA della provincia ove ha sede l'impresa. Selezionando il bottone “Dati Impresa” viene automaticamente individuata l'impresa presente negli archivi del registro delle imprese della provincia selezionata.

comunica il servizio per la compilazione della comunicazione unica

Utente connesso: T00006
CCIAA destinataria: RM

Home | Decodifiche | Guida ComunicaStarweb | Altra regione | ?

Comunicazione Unica Impresa

- Iscrizione
- Inizio attività
- Variazione
- Cessazione attività
- Cancellazione

Comunicazione Unica Artigiana

- Iscrizione
- Variazione
- Cancellazione

Comunicazione Rete di Imprese

- Iscrizione contratto**
- Modifica contratto
- Cessazione contratto

Cerca pratica

- In corso
- Inviata

Iscrizione nuovo contratto di rete

Camera di Commercio Destinataria

Provincia: **ROMA**

Impresa iscritta al Registro Imprese

CCIAA Sede: -- Selezionare prov. --

N°REA Sede:

Codice Fiscale: **02313821007**

Denominazione:

Natura Giuridica:

Indicare gli estremi di iscrizione registrati nel Registro Imprese. Il contratto di rete di imprese all'ufficio del Registro delle Imprese

Lista Imprese Trovate:

N°REA	CCIAA	Codice Fiscale	Denominazione	Natura Giuridica
...	804877	RM 02313821007	INFOCAMERE - SOCIETA' CONSORTILE DI INFORMATICA DELLE CAMERE DI COMMERCIO ITALIANE PER AZIONI	SOCIETA' CONSORTILE PER AZIONI

Comunicazione di iscrizione nuovo contratto di Rete di imprese per *

☐ Impresa di riferimento

☐ Impresa partecipante

Dopo il recupero dei dati dell'impresa, è necessario indicare se:

- l'impresa è di riferimento per il contratto di rete o una semplice partecipante,
- l'atto del contratto di rete è in formato elaborabile, redatto **in conformità al modello standard tipizzato**, per permettere il caricamento dei dati definiti nel file XML firmato digitalmente nelle successive pagine web di compilazione.

Iscrizione nuovo contratto di rete

Camera di Commercio Destinataria

Provincia: **VICENZA**

Impresa iscritta al Registro Imprese

CCIAA Sede: **VICENZA**

N°REA Sede: **1002451**

Codice Fiscale: **01234567897**

Denominazione: **MICHELE SPA**

Natura Giuridica: **SOCIETA' PER AZIONI**

Indicare gli estremi di iscrizione al REA della sede o il codice fiscale dell'impresa e premere "Dati Impresa": i dati registrati nel Registro Imprese saranno recuperati e utilizzati per la compilazione della pratica. Il contratto di rete di imprese dotato di soggettività giuridica deve comunicare l'iscrizione e le successive modifiche all'ufficio del Registro delle Imprese presso cui ha sede seguendo le procedure previste per le società di capitali.

Comunicazione di iscrizione nuovo contratto di Rete di imprese per *

☐ Impresa di riferimento

☐ Impresa partecipante

Importa dati da contratto di rete in formato elaborabile
preparato e inviato dall'applicazione **Contratti di rete** oppure disponibile su file XML firmato

☐ RETE D.G. ([VI-1002451-02122014-100020](#))

☐ File XML firmato

☒ non presente atto in formato elaborabile

I campi contrassegnati con * sono necessari per la registrazione.

Dopo la scelta si prosegue selezionando il bottone “**Continua**”.

Impresa di riferimento

La pratica di iscrizione di un nuovo contratto di rete per l'impresa di riferimento si definisce con la compilazione di quattro pagine web: “Estremi dell'atto”, “Dati Contratto”, “Imprese partecipanti” e “Dichiarante”.

Il codice tipo adempimento sarà valorizzato ad A - ISCRIZIONE CONTRATTO-IMPRESA RIFERIMENTO.

Estremi dell'atto

In questa pagina l'utente deve indicare gli estremi dell'atto A27 - CONTRATTO DI RETE:

- la **forma** SCRITTA se il contratto è stato redatto con il modello standard tipizzato altrimenti SCRITTURA PRIVATA AUTENTICATA o ATTO PUBBLICO,
- la **data dell'atto** che, in caso di contratto tipizzato corrisponde alla data della marcatura temporale se il file XML firmato è marcato, altrimenti alla data stessa di registrazione presso l'Agenzia delle Entrate,
- il **numero di repertorio** dell'atto notarile oppure gli estremi del contratto di rete tipizzato,
- gli **estremi di registrazione** (data, numero, ufficio) presso l'Agenzia delle Entrate.

Dati Contratto

In questa pagina l'utente deve indicare obbligatoriamente:

- gli **obiettivi strategici** di innovazione e di accrescimento della capacità competitiva dei partecipanti e le modalità concordate tra gli stessi per misurare l'avanzamento verso tali obiettivi
- il **programma di rete** con l'indicazione dei diritti e degli obblighi assunti da ciascun partecipante nonché delle modalità di realizzazione dello scopo comune
- la **durata** del contratto
- le regole per l'**assunzione delle decisioni** dei partecipanti su ogni materia o aspetto di interesse comune.

Se il contratto lo prevede, vanno compilate ed iscritte anche le seguenti informazioni:

- l'**organo comune** e il soggetto che ne svolge l'ufficio per l'esecuzione del contratto
- il **fondo patrimoniale** e di conseguenza la **denominazione** della rete (se non definita, si indica la dicitura “ASSENTE”)
- la **data di scadenza**

Iscrizione nuovo contratto di rete

Estremi dell'atto | **Dati Contratto** | Imprese partecipanti | Dichiarante |

Contratto di Rete

Nome Contratto:

Il nome del contratto di rete va sempre indicato; nel caso non sia stato definito inserire la dicitura "ASSENTE".

Data scadenza:

Obiettivi:

Programma:

Durata:

Organo comune:

Fondo patrimoniale:

Modalità assunzione decisioni:

Note

Imprese partecipanti

In questa pagina l'utente deve indicare se l'impresa di riferimento è stata eventualmente anche nominata nell'atto come "soggetto mandatario" del contratto di rete.

Inoltre l'utente deve indicare il **numero delle altre imprese partecipanti al contratto** (oltre a quella di riferimento) e premere il bottone **"Inserisci Dati"**.

Si apre una pagina dove per ciascuna impresa partecipante si deve indicare

- il codice fiscale,
- la denominazione (recuperata tramite il codice fiscale dal Registro delle Imprese) e
- se è "soggetto mandatario" per il contratto di rete.

Se è stato importato un atto in formato elaborabile, l'utente torva già elencate tutte le imprese partecipanti: deve solo indicare per ciascuna se è "soggetto mandatario" per il contratto di rete.

Dichiarante

L'ultima pagina, comune a tutte le tipologie di pratica, chiede di inserire:

- gli estremi del "Dichiarante" (nome, cognome, codice fiscale, qualifica, e-mail o PEC),
- il domicilio elettronico (PEC) che l'impresa assume per ricevere le notifiche della pratica in oggetto,
- la modalità di assolvimento dell'imposta di bollo (modo bollo).

Impresa partecipante

La pratica di iscrizione di un nuovo contratto di rete per l'impresa partecipante si definisce con la compilazione di tre pagine web: "Estremi dell'atto", "Dati Contratto", e "Dichiarante".

Il codice tipo adempimento sarà valorizzato a B - ISCRIZIONE CONTRATTO-IMPRESA ADERENTE.

Estremi dell'atto

In questa pagina l'utente deve indicare gli estremi dell'atto A27 - CONTRATTO DI RETE:

- la **forma** SCRITTA se il contratto è stato redatto con il modello standard tipizzato altrimenti SCRITTURA PRIVATA AUTENTICATA o ATTO PUBBLICO,
- la **data dell'atto** che, in caso di contratto tipizzato corrisponde alla data della marcatura temporale se il file XML firmato è marcato, altrimenti alla data stessa di registrazione presso l'Agenzia delle Entrate,
- il **numero di repertorio** dell'atto notarile oppure gli estremi del contratto di rete tipizzato,
- gli **estremi di registrazione** (data, numero, ufficio) presso l'Agenzia delle Entrate.

Dati Contratto

L'impresa partecipante, che non è di riferimento, presenta comunicazione di iscrizione limitandosi ad indicare solo:

- la denominazione (nel caso non sia stato definito, inserire la dicitura “ASSENTE”) del contratto
- il codice fiscale dell'impresa di riferimento (recuperato dall'eventuale file XML che rappresenta l'atto elaborabile)
- la denominazione dell'impresa di riferimento (recuperata tramite il codice fiscale dal Registro delle Imprese oppure dall'eventuale file XML che rappresenta l'atto elaborabile)
- se l'impresa di riferimento è “soggetto mandatario” per il contratto di rete.

Allegati

Alla pratica di comunicazione di iscrizione del contratto di rete deve sempre essere allegato il documento che rappresenta l'atto: se il contratto è stato redatto secondo il modello standard tipizzato viene automaticamente allegato il **file XML firmato** con codice “**Bo7**” e descrizione “**ATTO XML**”.

LISTA ALLEGATI REGISTRO IMPRESE			Inserisci Allegati
Tipo	Data	Descrizione	
▶ ATTO XML	03/12/2014	ATTO XML	Elimina

Oltre all'atto, al fine di documentare l'avvenuta registrazione fiscale, deve essere allegata alla pratica, la ricevuta di registrazione dell'Agenzia delle Entrate sottoscritta digitalmente.

La ricevuta di registrazione deve essere allegata con codice documento “Q22” e descrizione “RICEVUTA REGISTRAZIONE”.

La ricevuta di registrazione dell'Agenzia delle Entrate recante gli estremi (cartacei) di registrazione fiscale è riconducibile alla rappresentazione a stampa del contratto attraverso il codice atto presente a fondo pagina.

Firma e invio

Al termine il sistema richiede la **firma digitale della comunicazione unica**. La fase d'invio si conclude con l'indicazione degli **importi dovuti per i diritti di segreteria e per l'imposta di bollo**, secondo le indicazioni presenti sulla pagina di spedizione della pratica, e con la conferma della trasmissione telematica. Tutti gli avvisi di conferma di ricezione e iscrizione giungeranno alla casella PEC dichiarata.

Modifica del contratto di rete

Dopo la connessione a ComunicaStarweb (starweb.infocamere.it), va selezionata in alto, a sinistra, l'opzione "**Modifica contratto**" del Menu "**Comunicazione Rete di Imprese**"; compare quindi una pagina dove devono essere compilati i campi relativi alla **CCIAA destinataria** ed al **codice fiscale dell'impresa** oppure al numero di iscrizione REA presso la CCIAA della provincia ove ha sede l'impresa. Selezionando il bottone "Dati Impresa" viene automaticamente individuata l'impresa presente negli archivi del registro delle imprese della provincia selezionata.

Modifica contratto di rete

Camera di Commercio Destinataria

Provincia:

Impresa iscritta al Registro Imprese

CCIAA Sede:

N°REA Sede:

Codice Fiscale:

Denominazione:

Natura Giuridica:

Indicare gli estremi di iscrizione al REA della sede o il codice fiscale dell'impresa e premere "Dati Impresa": i dati registrati nel Registro Imprese saranno recuperati e utilizzati per la compilazione della pratica

Comunicazione di modifica contratto di rete *

☒ ICNET N°Repertorio: 123 N°Registrazione: 456

☐ Indicare i numeri di registrazione e di repertorio dell'ultimo atto iscritto (precedente) per lo specifico contratto in oggetto

Numero di repertorio:

Numero di registrazione:

Importa dati da contratto di rete in formato elaborabile

preparato e inviato dall'applicazione [Contratti di rete](#) oppure disponibile su file XML firmato

☐ RETE D.G. (VI-1002451-02122014-100020)

☐ File XML firmato

☒ non presente atto in formato elaborabile

Tipo adempimento *

☒ Modifica contratto come impresa di riferimento

☐ Altre comunicazioni

I campi contrassegnati con * sono necessari per la registrazione.

Dopo il recupero dei dati dell'impresa, è necessario **indicare il contratto di rete** che l'impresa vuole modificare.

Il sistema ComunicaStarweb propone automaticamente i nomi dei contratti di rete riportati in Visura Ordinaria nella sezione “Informazioni costitutive >> Contratti di rete di imprese”.

Se il contratto di rete è stato registrato con Modulistica Registro Imprese precedente alla versione 6.6 (in vigore dal 9 marzo 2012) potrebbe non essere possibile recuperare i dati di iscrizione del contratto, in questi casi l’utente deve indicare direttamente i numeri di registrazione e di repertorio dell’ultimo atto A27 iscritto al R.I..

E’ necessario indicare se l’atto del contratto di rete è in formato elaborabile, redatto **in conformità al modello standard tipizzato**, per permettere il caricamento dei dati definiti nel file XML firmato digitalmente nelle successive pagine web di compilazione.

La scelta del tipo di “adempimento”, prima di premere il bottone “**Continua**”, si limita a due possibilità: Modifica del contratto a cura dell’impresa di riferimento (codice D) oppure altre comunicazioni (codice H).

Riattribuzione impresa di riferimento:

L’impresa di riferimento subentrante fa una comunicazione di modifica di contratto di rete come impresa di riferimento e indica tutte le imprese partecipanti e tutti i dati previsti per il contratto di rete.

Adesione di nuova impresa al contratto di rete:

L’impresa di riferimento fa una comunicazione di modifica di contratto di rete e indica tutte le imprese partecipanti, inclusa quella nuova.

Adesione di nuova impresa al contratto di rete che diventa impresa di riferimento:

La nuova impresa partecipante che subentra come impresa di riferimento fa una comunicazione di modifica di contratto di rete come impresa di riferimento e indica tutte le imprese partecipanti e tutti i dati previsti per il contratto di rete.

Uscita di impresa partecipante dal contratto di rete:

L’impresa di riferimento fa una comunicazione di modifica di contratto di rete e indica tutte le imprese partecipanti, esclusa quella uscente.

Uscita di impresa di riferimento dal contratto di rete che prosegue nella sua efficacia con gli altri partecipanti:

L’impresa di riferimento subentrante fa una comunicazione di modifica di contratto di rete e indica tutte le imprese partecipanti, esclusa la ex impresa di riferimento uscente dal contratto e tutti i dati previsti per il contratto di rete.

Modifica contratto come impresa di riferimento

Il codice tipo adempimento viene valorizzato a D - MODIFICA CONTRATTO-IMPRESA RIFERIMENTO.

L’inserimento della pratica di modifica del contratto di rete di imprese per “impresa di riferimento” avviene tramite la compilazione di quattro pagine web: “Estremi dell’atto”, “Dati contratto”, “Imprese partecipanti” e “Dichiarante”.

Estremi dell'atto

Se la modifica al contratto:

- ha comportato l'iscrizione **dell'atto pubblico o della scrittura privata autenticata**, nella pagina "Estremi dell'atto" è obbligatorio indicare il numero di registrazione ed il numero di repertorio con il codice atto A27= CONTRATTO DI RETE;
- non richiede la ripresentazione di un nuovo atto aggiornato del contratto di rete, è possibile presentare una semplice "**comunicazione**" (ad esempio per il codice fiscale oppure in base alle modalità pubblicitarie previste o meno nell'atto costitutivo del contratto);
- ha comportato l'iscrizione dell'atto **per scrittura privata in conformità al modello standard tipizzato**, e quindi sono stati importati i dati da file XML firmato digitalmente, nella pagina "Estremi dell'atto" è obbligatorio indicare la data dell'atto e gli estremi di registrazione (mentre data, codice e forma atto ed estremi di repertorio sono già valorizzati).

Dati Contratto

L'impresa denunciante, in quanto di riferimento per il contratto, può comunicare la modifica **di tutti i dati** del contratto di rete (obiettivi, programma, durata, ...) e **tutte le imprese partecipanti**.

Imprese partecipanti

Il sistema ComunicaStarweb propone all'utente la lista di tutte le imprese partecipanti al contratto (esclusa l'impresa denunciante oggetto della pratica) secondo l'ultimo atto registrato: l'utente deve indicare quali imprese continuano a partecipare e quali imprese eventualmente entrano come nuove partecipanti.

Se il contratto è stato registrato tramite **modulistica Registro Imprese precedente** alle specifiche 6.6 (in vigore dal 9 marzo 2012) l'utente non ha a disposizione alcun dato e deve indicare tutti i dati del contratto e tutte le imprese partecipanti (esclusa l'impresa denunciante oggetto della pratica) come nel caso di iscrizione.

Altre comunicazioni

Il codice tipo adempimento viene valorizzato a H – ALTRE COMUNICAZIONI.

L'inserimento della pratica di modifica del contratto di rete per "Altre comunicazioni" avviene tramite la compilazione di tre pagine web: "Estremi dell'atto", "Altre comunicazioni", e "Dichiarante".

Estremi dell'atto

In genere si tratta di specifiche comunicazioni relative al contratto di rete che non comportano una nuova registrazione dell'atto; tuttavia è possibile anche indicare il numero di registrazione ed il numero di repertorio con il codice atto A27= CONTRATTO DI RETE

Altro atto o fatto

Le specifiche informazioni da dichiarare vanno riportate nel riquadro "Altro Atto o Fatto soggetto a iscrizione e a deposito" con "Tipo Atto/Fatto" valorizzato a CONTRATTI DI RETE.

Altro Atto o Fatto soggetto a iscrizione e a deposito

Tipo Atto/Fatto: CONTRATTO DI RETE

Descrizione: *

Firma e invio

Alla pratica di comunicazione di modifica del contratto di rete deve essere allegato il documento che rappresenta l'atto, se presente; se il contratto è stato redatto secondo il modello standard tipizzato viene automaticamente allegato il **file XML firmato** con codice "**Bo7**" e descrizione "**ATTO XML**".

Al termine il sistema richiede la **firma digitale della comunicazione unica**. La fase d'invio si conclude con l'indicazione degli **importi dovuti per i diritti di segreteria e per l'imposta di bollo**, secondo le indicazioni presenti sulla pagina di spedizione della pratica, e con la conferma della trasmissione telematica.

Cessazione dal contratto di rete

Dopo la connessione a ComunicaStarweb (starweb.infocamere.it), va selezionata in alto, a sinistra, l'opzione "**Cessazione contratto**" del Menu "**Comunicazione Rete di Imprese**"; compare quindi una pagina dove devono essere compilati i campi relativi alla **CCIAA destinataria** ed al **codice fiscale dell'impresa** oppure al numero di iscrizione REA presso la CCIAA della provincia ove ha sede dell'impresa. Selezionando il bottone "Dati Impresa" viene automaticamente individuata l'impresa presente negli archivi del registro delle imprese della provincia selezionata.

Cessazione contratto di rete

Camera di Commercio Destinataria

Provincia:

Impresa iscritta al Registro Imprese

CCIAA Sede:

N°REA Sede:

Codice Fiscale:

Denominazione:

Natura Giuridica:

Indicare gli estremi di iscrizione al REA della sede o il codice fiscale dell'impresa e premere "Dati Impresa": i dati registrati nel Registro Imprese saranno recuperati e utilizzati per la compilazione della pratica

Comunicazione di cessazione dal contratto di rete: *

☒ ICNET N°Repertorio: 123 N°Registrazione: 456

☐ Indicare i numeri di registrazione e di repertorio dell'ultimo atto iscritto(precedente) per lo specifico contratto in oggetto

Numero di repertorio:

Numero di registrazione:

Importa dati da contratto di rete in formato elaborabile
preparato e inviato dall'applicazione [Contratti di rete](#) oppure disponibile su file XML firmato

☐ RETE D.G. ([VI-1002451-02122014-100020](#))

☐ File XML firmato

☒ non presente atto in formato elaborabile

I campi contrassegnati con * sono necessari per la registrazione.

Il sistema ComunicaStarweb propone automaticamente i nomi dei contratti di rete riportati in Visura Ordinaria nella sezione “Informazioni costitutive >> Contratti di rete di imprese”.

Se il contratto di rete è stato registrato con Modulistica Registro Imprese precedente alla versione 6.6 (in vigore dal 9 marzo 2012) potrebbe non essere possibile recuperare i dati di iscrizione del contratto, in questi casi l'utente deve indicare direttamente i numeri di registrazione e di repertorio dell'ultimo atto A27 iscritto al R.I..

E' necessario indicare se l'atto del contratto di rete è in formato elaborabile, redatto **in conformità al modello standard tipizzato**, per permettere il caricamento dei dati definiti nel file XML firmato digitalmente nelle successive pagine web di compilazione.

Dopo la scelta si prosegue selezionando il bottone “**Continua**”.

L'inserimento della pratica di cancellazione dell'impresa dal contratto di rete di imprese avviene tramite la compilazione di due pagine web: “Cessazione Contratto”, e “Dichiarante”.

Il codice tipo adempimento viene valorizzato a G - CESSAZIONE CONTRATTO.

Se la modifica al contratto:

- ha comportato l'iscrizione **dell'atto pubblico o della scrittura privata autenticata**, nella pagina "Estremi dell'atto" è obbligatorio indicare il numero di registrazione ed il numero di repertorio con il codice atto A27= CONTRATTO DI RETE;
- non richiede la ripresentazione di un nuovo atto aggiornato del contratto di rete, è possibile presentare una semplice "**comunicazione**" (ad esempio per naturale estinzione del contratto, come previsto nel campo "durata" nell'atto costitutivo del contratto);
- ha comportato l'iscrizione dell'atto **per scrittura privata in conformità al modello standard tipizzato**, e quindi sono stati importati i dati da file XML firmato digitalmente, nella pagina "Estremi dell'atto" è obbligatorio indicare la data dell'atto e gli estremi di registrazione (mentre data, codice e forma atto ed estremi di repertorio sono già valorizzati).

Se il contratto è stato registrato tramite **modulistica Registro Imprese precedente** alle specifiche 6.6 (in vigore dal 9 marzo 2012) si assume che l'impresa oggetto della pratica è di riferimento per il contratto di rete.

Alla pratica di comunicazione di cessazione del contratto di rete deve essere allegato il documento che rappresenta l'atto, se presente; se il contratto è stato redatto secondo il modello standard tipizzato viene automaticamente allegato il **file XML firmato** con codice "**Bo7**" e descrizione "**ATTO XML**".

Al termine il sistema richiede la **firma digitale della comunicazione unica**. La fase d'invio si conclude con l'indicazione degli **importi dovuti per i diritti di segreteria e per l'imposta di bollo**, secondo le indicazioni presenti sulla pagina di spedizione della pratica, e con la conferma della trasmissione telematica.

Deposito situazione patrimoniale

Il deposito della situazione patrimoniale del contratto di rete va effettuato solo **dall'impresa di riferimento** (anche se trattasi di impresa individuale o società di persone), presso l'ufficio del registro delle imprese ove questa ha la sede.

Per la compilazione e l'invio della pratica di deposito della situazione patrimoniale, in alternativa a FedraPlus o ad altri software che rispettino le specifiche tecniche ministeriali, si può utilizzare la modalità semplificata [Bilanci online](http://bilancionline.infocamere.it), richiamabile dalla voce "Bilanci" del sito <http://webtelemaco.infocamere.it>

registroimprese.it **Telemaco**

MAPPA GUIDA CONTATTACI ESCI

VISURE, BILANCI E PROTESTI SPORTELLI PRATICHE

Pratiche R.I. Pratiche Protesti **Bilanci** Strumenti Software Servizi e-gov

Informazioni **Compilazione** Spedizione Monitoraggio Stato Avanzamento

Bilanci > Compilazione Bilanci online Bilanci XBRL

Guida al deposito del Bilancio

Oltre a quanto descritto nella [Guida all'Invio Telematico](#), riportiamo in questa pagina le caratteristiche specifiche del deposito telematico dei Bilanci.

Preparazione dei documenti da depositare

Consigliamo di predisporre in una cartella tutti i documenti da allegare per il deposito. Predisponete tali documenti in formato PDF o TIF, firmati digitalmente, come illustrato nella guida principale.

Compilazione della modulistica del Bilancio

Il modello e l'intera pratica possono essere predisposti scegliendo tra 2 modalità:

1. **Bilanci online, modalità semplificata** utilizzabile dalla **maggior parte delle società**, ad esclusione di quelle società per azioni che necessitano di depositare un elenco soci aggiornato. Le SRL, infatti, non sono più tenute al deposito dell'Elenco Soci contestualmente al Bilancio a seguito dell'art. 16 del D. Lgs. 185/08, convertito con legge 2/2009. Anche le SpA che non hanno subito modifiche alla compagine sociale, e quindi riconfermano l'Elenco Soci, possono utilizzare questa modalità semplificata.
2. **Software FedraPlus** programmi compatibili. Consigliato per le SpA che necessitano di depositare un Elenco Soci aggiornato ed in generale per chi è già utente di tali prodotti e tratta l'intera modulistica del Registro Imprese, non solo i bilanci.
3. **Bilanci XBRL**.

Dopo la connessione a [Bilanci online](#), va selezionata la **CCIAA destinataria** ed inserito il **codice fiscale dell'impresa** oppure il numero di iscrizione REA presso la CCIAA della provincia ove ha sede l'impresa di riferimento (*utilizzabile anche per società di persone o impresa individuale*). Selezionando il bottone "Cerca" viene automaticamente individuata l'impresa presente negli archivi del registro delle imprese della provincia selezionata.

registroimprese.it **Telemaco**

MAPPA GUIDA CONTATTACI ESCI

VISURE, BILANCI E PROTESTI SPORTELLI PRATICHE

Pratiche R.I. Pratiche Protesti **Bilanci** Strumenti Software Servizi e-gov

Informazioni **Compilazione** Spedizione Monitoraggio Stato Avanzamento

Bilanci > Compilazione Bilanci online Bilanci XBRL

Scheda Deposito Bilanci

E-mail di riferimento per la pratica

Il carattere * indica i campi obbligatori

Anagrafica Impresa

Camera di: **ROMA** *

Codice Fiscale: **02313821007** *

Numero REA: *

Per completare la scheda con i dati del REGISTRO IMPRESE, inserisci la Camera, ed in numero Rea oppure il Codice Fiscale e premi sul pulsante "Cerca".

Cerca

Dati relativi all'impresa

Denominazione: *

Natura Giuridica Impresa: *

Sede legale

Comune: Provincia: *

Indirizzo: *

Ricerca

Numero REA	Stato	Sede o unità locale	Denominazione	
804877	Valido	Sede	INFOCAMERE - SOCIETA' CONSORTILE DI INFORMATICA DELLE CAMERE DI COMMERCIO ITALIANE PER AZIONI	Seleziona

Dopo il ribaltamento dei dati dell'impresa compilare la Scheda di Deposito Bilanci che è composta da un'unica pagina divisa in più sezioni, tra cui: "Deposito Bilancio/Situazione patrimoniale", "Firmatario della Distinta", "Estremi protocollazione".

Scheda di deposito

Deposito Bilancio/Situazione patrimoniale

Selezionare il codice atto **722 "Situazione patrimoniale soggetti diversi"** e indicare la data di riferimento e selezionare i documenti da presentare.

La sezione successiva, "Deposito per l'iscrizione dell'elenco soci", non è applicabile ai contratti di rete.

Firmatario della Distinta

Solo se la pratica è presentata da un professionista incaricato ai sensi dell'art. 2, comma 54 della legge 350/2003: selezionare "Pratica telematica presentata dal sottoscritto Dottore Commercialista/Ragioniere iscritto" ed inserire albo, provincia e numero di iscrizione.

Tipo Firmatario: inserire un'opzione a scelta tra:

- a) professionista incaricato;
- b) amministratore;
- c) delegato (si raccomanda di verificare se questa modalità di firma è accettata dalla Camera di Commercio destinataria del deposito);
- d) legale rappresentante.

Cognome e Nome: firmatario della Distinta.

Estremi protocollazione

Diritti: selezionare la voce diritti ed i relativi importi come da indicazioni sul sito di spedizione della pratica (nell'esempio [Bilanci online](#)).

Assolvimento del bollo: inserire un'opzione tra:

- E: tramite CCIAA;
- O: in proprio;
- N: esente.

Estremi autorizzazione: Inserire gli estremi dell'autorizzazione all'assolvimento al bollo virtuale della CCIAA di competenza, scegliendo attraverso "Lista Aut. Camerali" **se non già inseriti dal sistema**.

Distribuzione utili ai soci:

Non inserire la spunta.

Indicazione formato XBRL: Scegliere dal menù a tendina "SOGGETTO OBBLIGATO" al deposito del bilancio in formato XBRL.

Terminata la compilazione cliccare su “Continua” e successivamente su “OK”.

Scheda dettaglio pratica

A questo punto viene presentata una pagina con la **Scheda di dettaglio della pratica**, nella quale sono riepilogati i dati inseriti. Nella parte inferiore, sono già allegati due file generati automaticamente: il file della DISTINTA e il file dei MODELLI PRESENTATI.

Avendo a disposizione i file da allegare già completi di firma digitale, occorrerà procedere in sequenza utilizzando dapprima il pulsante “Aggiungi Bilancio” per allegare il documento principale contenente il prospetto contabile e in seguito il pulsante “Aggiungi altro allegato” per inserire tutti gli altri file.

Il documento principale di bilancio per il soggetto obbligato è il prospetto contabile in formato XBRL: nella funzione “Aggiungi Bilancio” va selezionata quindi l'opzione “BILANCIO XBRL”, specificando la data di chiusura esercizio.

Per apporre le **firme digitali sulla distinta** occorre scaricarla, effettuare le operazioni di firma sul proprio PC tramite il proprio software di firma, e reinserirla nella pratica.

Con la funzione “**Invia in Camera**” verrà presentato il riepilogo della pratica e si potrà confermare la spedizione premendo prima il tasto “Invia in Camera” in fondo alla scheda e poi confermando l'operazione.

Per ulteriori approfondimenti, sia di carattere normativo che operativo si rimanda al sito <http://webtelemaco.infocamere.it> alla voce “Bilanci” nella pagina informativa, che riporta istruzioni di dettaglio sulla predisposizione ed invio delle pratiche telematiche di deposito bilancio.