

IC

InfoCamere
Innovare è Crescere




cert'ò

Certificati di Origine

**Servizio per la trasmissione telematica
delle richieste di rilascio del
Certificato di Origine.**

www.infocamere.it

www.registroimprese.it



Presentazione CONTENUTO

Strumentazione necessaria:

- Firma digitale (chi firma il cartaceo, deve firmare anche in digitale)
- Registrazione portale Registro Imprese (per la spedizione delle pratiche)
- Prepagato per pagamento diritti (solo diritti di segreteria)

Utilizzo del Portale per predisporre i Certificati di Origine o altra documentazione:

- Creazione Modello Base
- Firma Modello Base
- Come allegare altri documenti
- Invio
- Pratiche visti e autorizzazioni
- Monitoraggio stato/avanzamento pratica



Strumentazione necessaria:

- Firma Digitale
- Registrazione portale Registro Imprese
- Prepagato per pagamento diritti

Firma Digitale: dispositivi e software firma

Il primo passaggio necessario per poter procedere con la preparazione di una pratica per l'Ufficio Certificazione estero della Camera di Commercio di Vicenza, è quello di dotarsi di un dispositivo di **Firma digitale CNS** acquistabile anche presso la Camera di Commercio di Vicenza e rilasciato su uno dei seguenti dispositivi:

- **SMART-CARD** funziona con apposito lettore di smart-card che si acquista presso un rivenditore di prodotti di informatica con le caratteristiche tecniche consultabili alla pagina: <https://id.infocamere.it/infocamere/home>
- **Chiavetta TOKEN USB/WIRELESS**



[www.infocamere.it](https://id.infocamere.it)



www.registroimprese.it

Firma Digitale: dispositivi e software firma

Utilizzo Chiavetta TOKEN USB:

Il Token USB contiene al suo interno una serie di servizi tra i quali il programma che consente di firmare digitalmente i documenti.



Firma Digitale: dispositivi e software firma


Per utilizzare la Firma digitale CNS su dispositivo smart-card, bisogna dotarsi di apposito Lettore e installare un software di firma (DiKe, FileProtector, Firma4NG...)

Se i tuoi certificati sono stati rilasciati dalle Certification Authority Aruba o Infocert puoi trovare le informazioni e i servizi sul portale card.infocamere.it (rilascio del dispositivo di firma in CCIAA di Vicenza prima del 3 febbraio 2021).

Se i certificati sono stati rilasciati dalle Certification Authority Infocamere puoi trovare le informazioni e i servizi sul portale <https://id.infocamere.it/infocamere/home> (rilascio del dispositivo di firma in CCIAA di Vicenza dopo il 3 febbraio 2021).

Firma Digitale: dispositivi e software firma

<https://id.infocamere.it/infocamere/home>

**IC** | **Digital Identity**
Qualified Trust Service Provider delle camere di commercio

[Home](#)[Firma Digitale e CNS](#)

Documentazione tecnica

Servizi per firma digitale

Servizi per firma remota

Download software

Digital Identity

Digital Identity è il nuovo
a livello europeo delle Ca
A partire da settembre 2017
possibile consultare l'ele
Con le funzioni disponibili in questo portale potrai gestire i tuoi certificati di firma digitale e C
visionare la documentazione tecnica relativa alla Certification Authority InfoCamere, scarica

le passaggio di tutte le Camere di Commer
mercio che utilizzano la CA InfoCamere al s

Firma Digitale: dispositivi e software firma

Download software

In questa sezione è disponibile l'ultima versione del software di firma da installare nel proprio PC

MANUALI DI GUIDA AL SOFTWARE DI FIRMA

Di seguito è possibile scaricare la guide da seguire per Windows, Mac e Linux.

 [Guida di installazione e configurazione di Firma4NG](#)

 [Guida di verifica dei documenti firmati con Firma4NG](#)

DOWNLOAD SOFTWARE DI FIRMA

Di seguito è possibile scaricare il software di firma per smart card e token e compatibile con Windows, Mac e Linux.

 [Download Firma4NG per Windows](#)

 [Download Firma4NG per macOS](#)

 [Download Firma4NG per Linux](#)

Firma Digitale: dispositivi e software firma

card.infocamere.it

[Informazioni sulla CNS](#)[Guide all'uso](#)[Servizi per gli utenti](#)

la **Carta Nazionale dei Servizi**
delle **Camere di Commercio**
d'Italia



Installazione e primo utilizzo

Home > [Guide all'uso](#) > [Installazione e primo utilizzo](#)

Installazione e primo utilizzo

- [Come firmare un file](#)
- [Come firmare un email](#)
- [Verifica documenti firmati](#)
- [Requisiti hardware/software](#)
- [Download software](#)
- [Manuali operativi e documentazione](#)
- [Contratto](#)

Bastano poche semplici operazioni per poter utilizzare i dispositivi. Di seguito le istruzioni passo passo per la prima installazione del software di firma su pc e per l'eventuale ripristino del software a bordo del proprio token usb.

Installazione software di firma

I software elencati sono in grado di utilizzare tutti i dispositivi forniti dalla Camera di Commercio.

[DIKE - Guida](#)

[File Protector - Guida](#)

Firma Digitale: dispositivi e software firma

[Informazioni sulla CNS](#)[Guide all'uso](#)[Servizi per gli utenti](#)

la **Carta Nazionale dei Servizi** delle **Camere di Commercio d'Italia**



Download software

Home > Guide all'uso > Download software

Installazione e primo utilizzo
Come firmare un file
Come firmare un email
Verifica documenti firmati
Requisiti hardware/software
Download software
Manuali operativi e documentazione
Contratto

In questa sezione è disponibile il software di firma da installare nel proprio PC e quello necessario per un eventuale ripristino del proprio token.

I software DIKE e File Protector sono entrambi in grado di gestire i dispositivi forniti dalla Camera di Commercio mentre il software per il ripristino del token usb è specifico e non interscambiabile.

Guida installazione e configurazione

 CNS Infocert CNS Aruba PEC

Download software di firma per pc

DIKE	File Protector
 ver. 2.2 per Mac	 ver. 6.5.3 per Mac
 ver. 2.2 per Linux 64bit	 ver. 6.5.3 per Linux 32bit
 ver. 2.2 per Windows 32/64 bit	 ver. 6.5.3 per Linux 64 bit

 CHI SIAMO DATI E DOCUMENTI UFFICIALI SPORTELLO PRATICHE

 ENG  AREA UTENTE

 registroimprese.it
I dati ufficiali delle Camere di Commercio

**TROVA
IMPRESA**

RICERCA
scopri di più

Accedi *rapidamente* a VISURE, BILANCI, FASCICOLI

Nome Impresa o Attività

Provincia

I prospetti sono disponibili nel formato PDF
[Leggi le condizioni d'uso](#)

CERCA

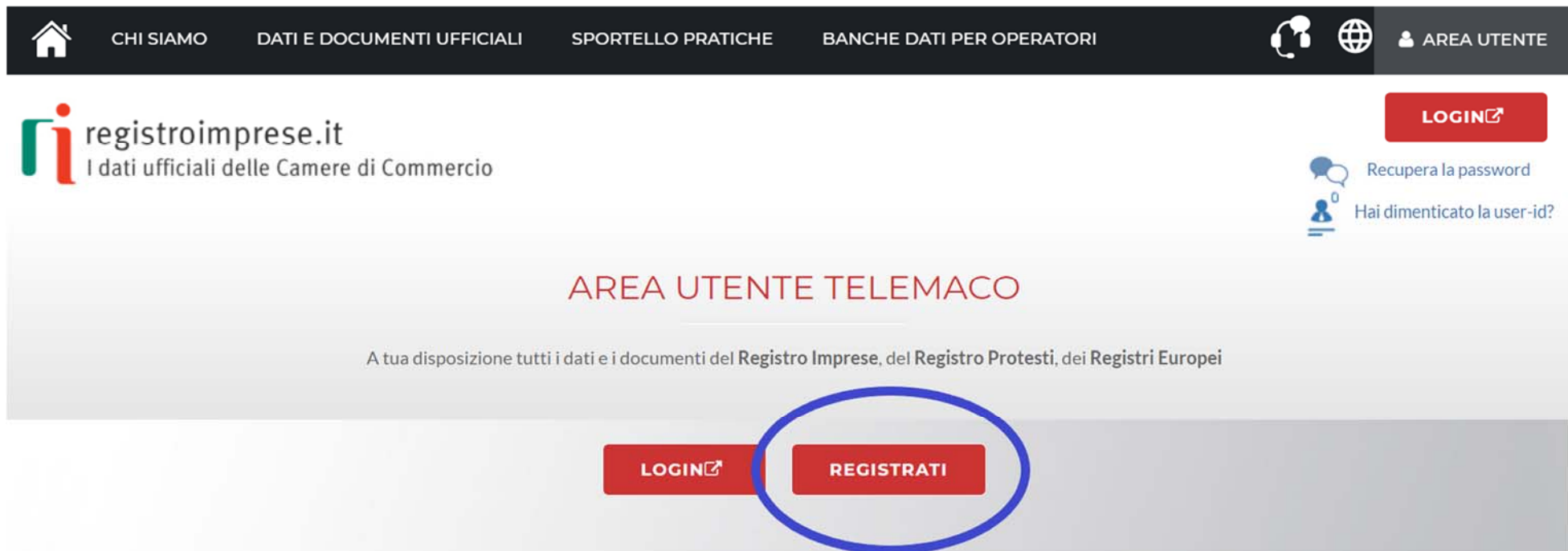

**ESTRAI
ELENCHI
DI
IMPRESA**
scopri di più

IN EVIDENZA

Ecco come richiedere
il **bilancio** anche in
inglese, francese e tedesco!

SCOPRI





Effettuare l'accesso tramite uno dei seguenti sistemi di autenticazione:

- SPID (Sistema Pubblico di Identità Digitale);
- CIE (Carta di Identità Elettronica);
- CNS (Carta Nazionale dei Servizi).



REGÍSTRATI

Per accedere in modo completo a tutte le funzionalità di Telemaco

Si informa che in attuazione di quanto previsto dal D.L. n. 76/2020 (Decreto Semplificazioni), i nuovi Utenti possono registrarsi al Servizio Telemaco esclusivamente tramite SPID (Sistema Pubblico di Identità Digitale), CIE (Carta di Identità Elettronica) o CNS (Carta Nazionale dei Servizi).

Per maggiori informazioni consulta le [FAQ](#)

CIE 3.0

Carta di Identità Elettronica

La carta di identità elettronica (CIE), coniuga in un unico strumento elementi di sicurezza fisici e digitali che assicurano il massimo livello di garanzia e accuratezza nei processi di accertamento dell'identità delle persone.



Entra con CIE

SPID liv. 2

Sistema Pubblico di Identità Digitale

SPID è il Sistema Pubblico di Identità Digitale che permette di accedere a tutti i servizi online della Pubblica Amministrazione con le stesse credenziali (username e password) su computer, tablet e smartphone.



Entra con SPID



AgID Agenzia per l'Italia Digitale


CNS

Carta Nazionale Servizi / Token
Wireless

La Carta Nazionale dei Servizi o CNS è un dispositivo (ovvero una Smart Card o una chiavetta USB) che contiene un "certificato digitale" di autenticazione personale che può contenere la firma digitale del titolare.



Entra con CNS

 CHI SIAMO DATI E DOCUMENTI UFFICIALI SPORTELLO PRATICHE **BANCHE DATI PER OPERATORI**

1

PROFILO E ANAGRAFICA

2


DATI DI FATTURAZIONE

3

RIEPILOGO

4

ADESIONE

 CLICCA

PROFILO DA ATTIVARE

Perchè aderire al servizio [SCOPRI](#)

☐ Servizio Telemaco per l'accesso alle Banche Dati delle Camere di Commercio

[Leggi le CONDIZIONI DI ADESIONE](#)

☒ Servizio Telemaco per l'accesso alle Banche Dati delle Camere di Commercio e alla trasmissione di pratiche telematiche

[Leggi le CONDIZIONI DI ADESIONE](#)

Selezionare il servizio indicato e completare la registrazione

Terminata la fase di registrazione è necessario procedere con l'alimentazione del proprio borsellino, indispensabile per il pagamento dei diritti di segreteria.

DOCUMENTI LE MIE PRATICHE IMPRESE MONITORATE LE MIE RICERCHE 9+ SALDO E VERSAMENTO D:449,40 T:50,00 USER

Telemaco SPORTELLO TELEMATICO PER L'ACCESSO AL REGISTRO IMPRESE

HOME IMPRESE PERSONE ELENCHI PROTESTI REGISTRI EUROPEI ALTRI SERVIZI ▼

TROVA IMPRESA

RICERCA

IMPRESE

PERSONE

PROTESTI

ESTRAI ELENCHI DI IMPRESA

Tutorial Ricerca

I prospetti sono disponibili nei formati HTML e PDF

ATTENZIONE! se l'importo non è sufficiente a coprire i costi della pratica, il sistema non recapita la pratica in Camera di Commercio. Essa rimane tra le "spedite" senza possibilità di recupero e deve essere rifatta.
È necessario, quindi, disporre di un congruo importo prima dell'invio della pratica

DOCUMENTI
LE MIE PRATICHE
IMPRESE MONITORATE
LE MIE RICERCHE

9+

€ SALDO E VERSAMENTO

Telemaco
SPORTELLO TELEMATICO PER L'ACCESSO AL REGISTRO IMPRESE

HOME
IMPRESE
PERSONE
ELENCHI
PROTESTI
REGISTRI EUROPEI
ALTRI SERVIZI ▼

Il mio conto €

SALDO E VERSAMENTO

TRASFERIMENTO DIRITTI/TARIFFE

LISTINO

UTENZE COLLEGATE

MODALITÀ FATTURAZIONE

DATI DI FATTURAZIONE

ESTRATTO CONTO

SALDO E VERSAMENTO

Canale di ricezione fatture: Non dichiarato cambia

Ti ricordiamo che se hai registrato il canale di ricezione delle fatture elettroniche presso il sito dell'Agenzia Entrate (portale Fatture e Corrispettivi) tale modalità sarà utilizzata dal Sistema di Interscambio (SDI) indipendentemente da quanto qui riportato.

In caso di indisponibilità o mancata dichiarazione del canale prescelto, la fattura elettronica sarà depositata nella tua area riservata presso il sito di Agenzia Entrate e **si intenderà consegnata solo dopo aver preso visione dell'originale.**

METODO DI PAGAMENTO SELEZIONATO: PREPAGATO

DIRITTI €
(ricerche, visure, atti, bilanci, elenchi, diritti e bolli pratiche, etc.)

TARIFFE €
(registri europei, spedizione pratiche, etc.)

Per le pratiche estero alimentare solo **Diritti**
(non Tariffe)

AUMENTA CREDITO

Live chat



SPORTELLO TELEMATICO PER L'ACCESSO
AL REGISTRO IMPRESE

SCEGLI LA MODALITA' DI PAGAMENTO

Se hai bisogno di supporto visita <https://www.registroimprese.it/web/guest/assistenza>



Selezionare tipo di PAGAMENTO.

È anche possibile pagare tramite ICONTO Istituto di Pagamento InfoCamere.

DOCUMENTI

LE MIE PRATICHE

IMPRESE MONITORATE

LE MIE RICERCHE

9+

SALDO E VERSAMENTO

USER

TROVA IMPRESA

RICERCA

tutti i documenti ufficiali su IMPRESE e PERSONE

IMPRESE

PERSONE

PROTESTI

Tutorial Ricerca

I prospetti sono disponibili nei formati HTML e PDF

ESTRAI ELENCHI DI IMPRESE

SPORTELLO PRATICHE

PRATICHE RI

BILANCI

E-GOV



Accedi a Sportello E-Gov

Una volta conclusa la fase di attivazione del profilo e l'alimentazione del borsellino, **accedere allo SPORTELLO PRATICHE E-GOV**

Serv. e-Gov > Sportelli Telematici

Servizi di spedizione pratiche telematiche per l'E-Government.

Il servizio di acquisizione delle Pratiche da parte degli Sportelli Telematici è attivo dal Lunedì al Venerdì dalle ore 8.00 alle 19.00 ed il Sabato dalle ore 8.00 alle 14.00. Al di fuori di questi orari è comunque possibile usufruire delle funzioni di preparazione ed inoltro delle Pratiche Telematiche che verranno acquisite dallo Sportello alla successiva apertura.

Lista Sportelli Telematici Disponibili

[Certificazioni per l'Esteri](#)

[Contributi alle Imprese](#)

[Operatori con l'Esteri](#)

[Servizio Metrico](#)

Corsi e-learning

Sono disponibili in modalità e-learning dei [corsi gratuiti](#) sulla Pratica Telematica
È richiesta l'autoregistrazione

Servizio assistenza

Rivolgiti ad [Assistenza Pratiche](#)

Completamento o modifica registrazione

Per completare la registrazione (nel caso di Nuovo Utente) o modificare i propri dati già inseriti [Procedi »](#)
Maggiori dettagli nella [nota disponibile qui](#)

cliccare Procedi per completare la Registrazione

CERT'O- Creazione Modello Base

Serv. e-Gov > Registrazione

I campi contrassegnati da * sono necessari alla registrazione.

Dati Utente	
Cognome *	Rossi
Nome	Mario
Codice Fiscale	SMRO62H13A429G X
E-mail *	carlo.rossi@infocamere.it

Dati Impresa	
Denominazione	InfoCamere
Codice Fiscale/Partita IVA **	02313821007
Indirizzo Sede	Corso Stati Uniti
N. Civico	14
Comune	Padova
Località	Camin
C.A.P.	35127
Provincia	ROMA
Telefono	0498288513

** Obbligatorio solo se si compila la sezione Dati Impresa.

INFORMATIVA art. 13 D.Lgs. 196/03. I dati personali raccolti, obbligatori per l'utilizzazione del prodotto software, saranno trattati per comunicazioni con l'interessato da parte di Infocamere e saranno protetti conformemente alle disposizioni della D.Lgs. 196/03; potranno essere comunicati alle Camere di Commercio. L'interessato ha i diritti di cui all'art. 7 della legge citata e, in particolare, verificare l'esistenza, aggiornare, rettificare i propri dati od opporsi al loro trattamento rivolgendosi alla Titolare del trattamento, InfoCamere Scpa.

Salva

A questo indirizzo e-mail il programma Certò invia le **notifiche di cambio stato della pratica**

inserire **Codice fiscale** dell'impresa (NO Partita Iva)

al termine cliccare **Salva** e chiudere la finestra

CERT'O- Creazione Modello Base

Serv. e-Gov > Sportelli Telematici

Servizi di spedizione pratiche telematiche per l'E-Government.

Il servizio di acquisizione delle Pratiche da parte degli Sportelli Telematici è attivo dal Lunedì al Venerdì dalle ore 8.00 alle 19.00 ed il Sabato dalle ore 8.00 alle 14.00. Al di fuori di questi orari è comunque possibile usufruire delle funzioni di preparazione ed inoltro dello Pratiche Telematiche che verranno acquisite dallo Sportello alla successiva apertura.

Tornare alla pagina precedente e cliccare **Certificazioni per l'Esterro**

Lista Sportelli Telematici Disponibili

[Certificazioni per l'Esterro](#)

[Contributi alle Imprese](#)

[Operatori con l'Esterro](#)

[Servizio Metrico](#)

Corsi e-learning

Sono disponibili in modalità e-learning dei [corsi gratuiti](#) sulla Pratica Telematica
È richiesta l'autoregistrazione

Servizio assistenza

Rivolgiti ad [Assistenza Pratiche](#)

Completamento o modifica registrazione

Per completare la registrazione (nel caso di Nuovo Utente) o modificare i propri dati già inseriti [Procedi »](#)
Maggiori dettagli nella [nota disponibile qui](#)

CERT'O – Creazione Modello Base

[Accedi](#)

 **Cert'o**
Certificati di Origine

 **ATA**
carnet

Servizio per la trasmissione telematica
delle richieste di rilascio del
Certificato di Origine e dei Carnet-ATA.



AVVISO

 In attuazione di quanto previsto dal D.L. n. 76/2020 (Decreto Semplificazioni), dal 28/02/2021 i nuovi Utenti potranno registrarsi solo tramite SPID (Sistema Pubblico Identita' Digitale), CIE (Carta Identita' Elettronica) o CNS (Carta Nazionale Servizi)

CORSO E-LEARNING

 E' disponibile il [corso gratuito](#) sulla Pratica Telematica dei Certificati di Origine in modalità e-learning (al primo accesso e' richiesta la registrazione)

INFORMATIVA PRIVACY

 Accedi all'[Informativa](#) sulla privacy per il Servizio Certificati di Origine

è disponibile il Corso e-learning gratuito online

CERT'O – Menù



Cert'o
Certificati di Origine



Servizio per la trasmissione telematica
delle richieste di rilascio del
Certificato di Origine e dei Carnet-ATA.

SALDO E DISPONIBILITA'

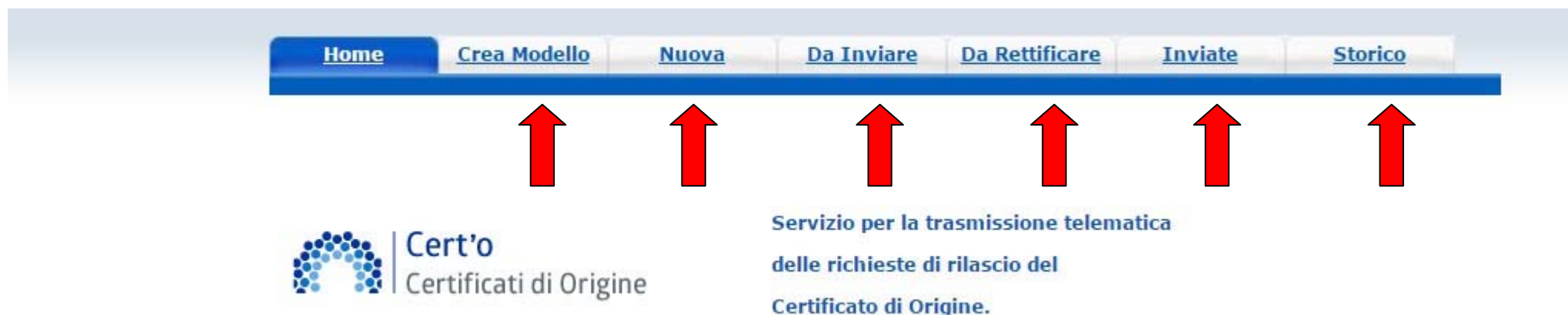


Benvenuto sig. [redacted] Il suo credito disponibile è :

Tariffe	€ 50,00
Diritti	€ 449,40

La prima videata riporta nel campo **Diritti il proprio SALDO**

CERT'O – Menù



Crea Modello: vengono proposti i Modelli da compilare

Nuova: composizione della pratica telematica

Da Inviare: pratiche generate ma non ancora trasmesse alla Camera

Da Rettificare: pratiche che la Camera ha ritornato all'utente per effettuare modifiche (es. *aggiunta allegati*)

Inviare: pratiche spedite alla Camera; da questa lista è possibile prendere visione, per ogni pratica, dello stato di avanzamento della relativa istruttoria (presenti tutte le pratiche in carico alla Camera; presenti anche le pratiche chiuse dalla Camera)

Storico: pratiche chiuse da oltre due anni

CERT'O – Creazione Modello Base

Home Crea Modello ~~Nuova~~ Da Inviare Da Rettificare Inviate Storico

Deleghe

Seleziona impresa in base a:

per inserire la richiesta di pratica per l'estero (CO e Visti) cliccare **Crea Modello** (NON cliccare su Nuova)

Lista deleghe

Cerca Impresa (Speditore):

CCIAA

☒ Numero REA

☐ Codice fiscale

Cerca

in questa fase cercare l'impresa: per Numero REA o Codice fiscale

CERT'O – Creazione Modello Base

The screenshot shows the CERT'O web application interface. The top navigation bar includes links: Home, Crea Modello, Nuova (marked with a red prohibition sign), Da Inviare, Da Rettificare, Inviate, and Storico. A red arrow points to the 'Crea Modello' tab. Below the navigation bar, there is a section for 'Deleghe' with a text input 'Seleziona impresa in cui delega ricevuta' and a 'Lista deleghe' button. Below this is the 'Cerca Impresa (Speditore):' section, which includes a 'CCIAA' dropdown menu and two radio buttons: 'Numero REA' and 'Codice fiscale' (selected). The 'Codice fiscale' field contains the value '02313821007'. Overlaid on the right is a browser window titled 'Certificato d'Origine - Google Chrome' showing search results from 'praticaccdor.infocamere.it'. The results are displayed in a table with 6 elements found and visualized. A blue arrow points from the 'Codice fiscale' field to the search results window.

Deleghe

Seleziona impresa in cui delega ricevuta Lista deleghe

Cerca Impresa (Speditore):

CCIAA

☐ Numero REA

☒ Codice fiscale 02313821007

Certificato d'Origine - Google Chrome

praticaccdor.infocamere.it/ptco/attore/EseguiRicercaImprese.action

6 elementi trovati e visualizzati

Numero Rea	Denominazione	Indirizzo	Comune	Provincia	Sede/UL
RM-804877	INFOCAMERE - SOCIETA' CONSORTILE DI INFORMATICA DELLE CAMERE DI COMMERCIO ITALIANE PER AZIONI	CORSO STATI UNITI, 14		PD	UL-10
RM-804877	INFOCAMERE - SOCIETA' CONSORTILE DI INFORMATICA DELLE CAMERE DI COMMERCIO ITALIANE PER AZIONI	VIA GIOVANNI BATTISTA MORGAGNI, 13	ROMA	RM	SE-0
RM-804877	INFOCAMERE - SOCIETA' CONSORTILE DI INFORMATICA DELLE CAMERE DI COMMERCIO ITALIANE PER AZIONI	VIA VISERBA, 20		MI	UL-13
PD-257382	INFOCAMERE SOCIETA' CONSORTILE DI INFORMATICA DELLE CAMERE DI COMMERCIO ITALIANE PER AZIONI	CORSO STATI UNITI, 14	PADOVA	PD	UL-1
MI-1729282	INFOCAMERE S.C.P.A.	VIA VISERBA, 20	MILANO	MI	UL-1
BA-554963	INFOCAMERE S.C.P.A.	VIA NATALE LOIACONO, 20/B	BARI	BA	UL-1

6 elementi trovati e visualizzati

i dati vengono estratti dal
Registro Imprese

CERT'O – Creazione Modello Base

Home Crea Modello Nuova Da Inviare Da Rettificare Inviare Storico

Deleghe

Seleziona impresa in base a delega ricevuta Lista deleghe

Cerca Impresa (Speditore):

CCIAA

☒ Numero REA

☐ Codice fiscale

Cerca

Dati impresa (Speditore)

Denominazione: Seleziona il tipo di pratica e clicca

Comune: Avvia compilazione

Indirizzo: Avvia compilazione

Selezionare il tipo pratica

☒ Certificato di Origine

☐ Carnet-ATA

☐ Denuncia di Furto - Smarrimento

☐ Dichiarazione di Conferimento Delega

☐ Dichiarazione di Distruzione

☐ Dichiarazione di Revoca Delega

☐ Richiesta Visti - Autorizzazioni - Copie certificato

Avvia compilazione

CERT'O – Creazione Modello Base

Consultazione Dati Sportello Pratiche Online T00006X Mappa Guida Contattaci Esci

registroimprese.it telemaco

Pratiche R.I. Pratiche Protesti Bilanci Strumenti Software Servizi e-gov

Sportelli Telematici | Servizi Software House

:: Certificato di origine versione 2.5.1

Home Crea Modello Nuova Aperte Chiuse Storico

è possibile caricare un **Modello precompilato**

Precompilazione del modello base (file xml facoltativo)

Sfoglia...

Carica modello base

CERTIFICATO D'ORIGINE	
1- Speditore INFOCAMERE - SOCIETA' CONSORTILE DI INFORMATICA DELLE CAMERE DI COMMERCIO ITALIANE PER AZIONI - CORSO STATI UNITI, 14 , 35100 - (PD)	COMUNITA' EUROPEA CERTIFICATO D'ORIGINE
2- Destinatario  Rubrica Descrizione	3- Paese d'origine Italiano <input checked="" type="radio"/> Inglese <input type="radio"/> Altro <input type="radio"/> COMUNITA' EUROPEA - ITALIA
Paese Italiano <input checked="" type="radio"/> Inglese <input type="radio"/> Altro <input type="radio"/>	
4- Indicazioni riguardanti il trasporto (facoltativo)	5- Osservazioni

L'icona **punto di domanda** presente di fianco ad ogni campo, fornisce indicazioni sui dati da inserire nel campo di interesse

la voce **Rubrica** nel campo 2 propone le compilazioni effettuate con Modelli precedenti

CERT'0 – Creazione Modello Base

[illegible]

nella **Rubrica** vengono salvati i dati inseriti manualmente nel **campo 2 - Destinatario**
si visualizza la **Lista** delle ultime pratiche istruite

CERTIFICATO D'ORIGINE	
1- Speditore Denominazione dell'impresa Indirizzo (Comune, via e n. civico) dell'impresa a	
COMUNITA' EUROPEA CERTIFICATO D'ORIGINE	
2- Destinatario Rubrica Descrizione Paese	
3- Paese d'origine Italiano <input checked="" type="radio"/> Inglese <input type="radio"/> Altro <input type="radio"/>	
4- Indicazioni riguardanti il trasporto (facoltativo)	
5- Osservazioni Fatturato Totale N° Fattura Data	
6- Numero d'ordine: marche, numeri, quantità e natura dei colli; denominazione delle merci Rubrica	
7- Quantità	
8- Il firmatario: - RICHIEDE il rilascio di un certificato di origine che attesti che le merci sopra descritte sono originarie del Paese nel riquadro 3; - DICHIARA che le indicazioni della presente domanda, nonché i documenti giustificativi presentati e le informazioni fornite alle Autorità o agli organismi ai fini del rilascio di questo certificato sono esatti; che le merci alle quali si riferiscono tali documenti o informazioni sono quelle per le quali il certificato è stato richiesto; che tali merci soddisfano le condizioni previste dalla regolamentazione relativa alla definizione comune della nazione d'origine delle merci; - S'IMPEGNA a presentare, su richiesta delle Autorità o degli organismi abilitati, i giustificativi e le informazioni supplementari che tali Autorità o organismi abilitati ritenessero necessari per il rilascio del certificato.	
Il richiedente dichiara inoltre <input type="checkbox"/> La merce è totalmente di origine italiana, o (altro stato della Comunità Europea)	

CERT'O—*es. Modello Base*

esempio Modello Base da compilare

CERT'O – scarico Modello Base

☐ La merce ha subito in Italia o in altro Paese della Comunità Europea l'ultima
economicamente giustificata effettuata da un'impresa attrezzata a tale scopo:

☐ La merce è di origine estera
come lo prova l'allegata documentazione:

Il sottoscritto rilascia sotto la propria responsabilità tutte le dichiarazioni contenute nella presente domanda, ai sensi dell'art. 47 DPR 28 dicembre 2000, n. 445, recante il testo unico delle disposizioni legislative e regolamentari in materia di documentazione amministrativa, consapevole delle sanzioni penali previste dall'articolo 76 della medesima legge in caso di falsità in atti e di dichiarazioni mendaci e che la non veridicità delle dichiarazioni rese comporta la decadenza dai benefici eventualmente conseguenti al rilascio del certificato ottenuto sulla base delle stesse.

Scarica modello base

terminata la compilazione, cliccare **Scarica modello base**

CERT'O – scarico Modello Base

Consultazione Dati Sportello Pratiche Online T00006X Mappa Guida Contattaci Esci

registriregistroimprese.it **Telemaco**

Pratiche R.I. Pratiche Protesti Bilanci Strumenti Software Servizi e-gov

Sportelli Telematici | Servizi Software House
:: Certificato di origine versione 2.12.0

T00006X Guida Esci

Home Crea Modello Nuova Da Inviare Da Rettificare Inviare Storico

Il download del file dovrebbe avvenire automaticamente. Qualora non dovesse succedere, premere [qui](#).
Dopo aver scaricato il file è necessario firmarlo digitalmente.
Per trasmettere il file firmato premere "Continua"
Per creare un nuovo modello premere "Nuovo Modello"

Modifica i dati Continua Nuovo modello Anteprima stampa C.O.

Leggi le informative per la Legge sulla Privacy relative ai dati trasmessi a mezzo del servizio Telemaco

Aprire o salvare Mbase_PTCO_CO_RM_804877_2017-01-16_09-39-02.xml da praticacdor.infocamere.it? Apri Salva Annulla

è possibile modificare il nome del file proposto dal sistema

CERT'O – predisposizione Pratica

Consultazione Dati Sportello Pratiche Online T00006X Mappa Guida Contattaci Esci

registroimprese.it Telemaco

Pratiche R.I. Pratiche Protesti Bilanci Strumenti Software Servizi e-gov

Sportelli Telematici | Servizi Software House
:: Certificato di origine versione 2.12.0

Home Crea Modello Nuova Da Inviare Da Rettificare Inviate Storico

Il download del file dovrebbe avvenire automaticamente. Qualora non dovesse succedere, premere [qui](#).
Dopo aver scaricato il file è necessario firmarlo digitalmente.
Per trasmettere il file firmato premere "Continua"
Per creare un nuovo modello premere "Nuovo Modello"

Modifica i dati Continua Nuovo modello Anteprima stampa C.O.

Leggi le informative per la Legge sulla Privacy relative ai dati trasmessi a mezzo del servizio Telemaco

Aprire o salvare AnteprimaStampaCertificatoOrigine.pdf (4,08 KB) da praticaccdor.infocamere.it?

Apri Salva Annulla

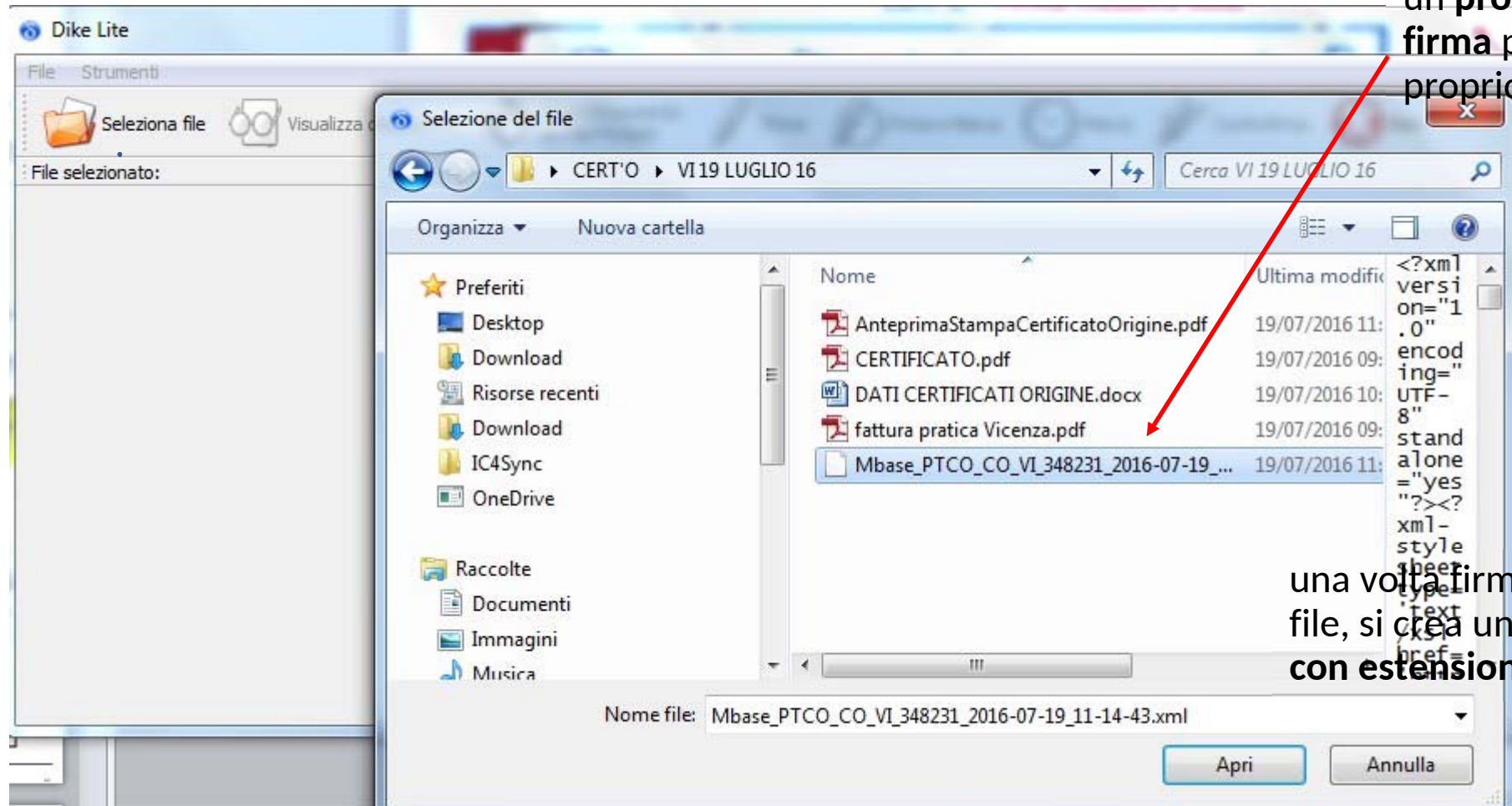
è possibile scaricare e visualizzare, prima della firma, **Anteprima stampa C.O.** per verificare la correttezza dei dati inseriti

clickare **Salva**

CERT'O – *firma Modello Base*



il modello .xml,
una volta
scaricato, va
firmato attraverso
il menù del Token
USB o attraverso
un **programma di
firma** presente nel
proprio PC



una volta firmato il
file, si crea una **copia**
con estensione **.p7m**

CERT'O – firma Modello Base

The screenshot shows the Dike Lite application window. The 'File' menu is open, displaying options like 'Seleziona file...', 'Firma una cartella o un insieme di file...', 'Visualizza documento', 'Estrai Documento da File Firmato...', 'Firma...', 'Firma e Marca...', 'Marca...', 'Controfirma...', and 'Esci'. A blue text box with a red arrow points to the 'Firma Multipla' dialog box. The dialog box has a tab labeled 'Cartella da firmare' and a list of files to be signed. The list contains two entries: 'd:/Desktop/CERT'O/vicenza 19 maggio/fattura 345.jpg' and 'd:/Desktop/CERT'O/VI 19 LUGLIO 16/fattura pratica Vicenza.pdf'. Buttons for '+ Aggiungi...', '- Rimuovi', and 'X Rimuovi tutto' are visible above the list.

è possibile **selezionare** una cartella contenente tutti i files da firmare o **aggiungere più files** da cartelle diverse da firmare insieme in un'unica operazione

File selezionato:

Firma Multipla

☐ aggiungi la marca temporale ai firmati

Elenco File da firmare **Cartella da firmare**

+ Aggiungi... - Rimuovi X Rimuovi tutto

d:/Desktop/CERT'O/vicenza 19 maggio/fattura 345.jpg
d:/Desktop/CERT'O/VI 19 LUGLIO 16/fattura pratica Vicenza.pdf

CERT'O–*predisposizione Pratica*

Consultazione Dati Sportello Pratiche Online T00006X Mappa Guida Contattaci Esci

registroimprese.it Telemaco

Pratiche R.I. Pratiche Protesti Bilanci Strumenti Software Servizi e-gov

Sportelli Telematici | Servizi Software House
:: Certificato di origine versione 2.12.0

T00006X Guida Esci

Home Crea Modello **Nuova** Da Inviare Da Rettificare Inviate Storico

Il download del file dovrebbe avvenire automaticamente. Qualora non dovesse succedere, premere [qui](#).
Dopo aver scaricato il file è necessario firmarlo digitalmente.
Per trasmettere il file firmato premere "Continua"
Per creare un nuovo modello premere "Nuovo Modello"

Modifica i dati Continua Nuovo modello Anteprima stampa C.O.

Leggi le informative per la Legge sulla Privacy relative ai dati trasmessi a mezzo del servizio Telemaco

Aprire o salvare Mbase_PTCO_CO_RM_804877_2017-01-16_09-39-02.xml da praticacdor.infocamere.it? Apri Salva Annulla

dopo aver firmato il Modello .xml, tornare alla procedura CERT'O' e cliccare **Continua** oppure se la sessione è scaduta, selezionare **Nuova**

CERT'O – preparazione Pratica da inviare alla Camera di Commercio competente

Consultazione Dati Sportello Pratiche Online Login Mappa Guida Contattaci

registroimprese.it Telemaco

Sportelli Telematici | Servizi Software House

Cerca Impresa (Speditore):

CCIAA

☒ Numero REA

☐ Codice fiscale

Dati impresa (Speditore)

Denominazione: INFOCAMERE - SOCIETA' CONSORTILE DI INFORMAZIONI AZIONI

Comune: (PD)

Indirizzo: CORSO STATI UNITI, 14 CAP: 35100

Selezionare il tipo pratica

Sportello di destinazione

file .xml.p7m

Leggi le informative per la Legge sulla Privacy relative ai dati trasmessi a mezzo del servizio Telemaco e alla Politica in materia di protezione dei dati personali (Privacy e Cookie Policy)

Copyright © InfoCamere S. C. p. A. - Tutti i diritti riservati - P.IVA: 02313821007 - Camere di Commercio d'Italia

i Dati impresa (Speditore) sono preimpostati, nel caso premere Continua

selezionare il tipo pratica che si sta inviando

selezionare Sportello di destinazione ed eventuale sede staccata

allegare Modello Base firmato .p7m

CERT'O – predisposizione Pratica

[Home](#) | [Crea Modello](#) | [Nuova](#) | [Da Inviare](#) | [Da Rettificare](#) | [Inviate](#) | [Storico](#)

| [Allega](#) | [Annotazioni](#) | [Invia Pratica](#) | [Indietro](#) | [Annulla](#) |

Scheda dettaglio pratica M17502M0636 di tipo Certificato di Origine

Dati Impresa / Mittente


Denominazione impresa: INFOCAMERE - SOCIETA' CONSORTILE DI INFORMATICA DELLE CAMERE DI COMMERCIO ITALI
Codice Fiscale impresa: 02313821007
Mittente: Cognome Nome

Dati pratica

Creata in data: 02-05-2017 12:06
Sportello destinazione: PROVA INFOCAMERE - Sportello Certificazioni per l'Esteri
Sede distaccata: Sede principale provincia ST

Lista Allegati

1 elemento trovato.

Descrizione	Tipo Allegato	Allegato il	Operazioni
 Modello base Firmatario: <u>Cognome Nome</u> Codice Fiscale: CDCFIS00M00A000A	Modello base	02-05-2017 12:06:37	Visualizza Scarica

1 elemento trovato.

inserire nel campo **Annotazioni** il numero di telefono/e-mail della persona che ha inserito la pratica.

Il campo, inoltre, è utilizzabile per **tutte le comunicazioni** che l'impresa vuole indirizzare alla Camera

cliccare **Allega** per aggiungere alla pratica le fatture e gli altri documenti da inviare

CERT'O – *allegare File*



Home Crea Modello Nuova Da Inviare Da Rettificare Inviare Storico

| [Indietro](#) |

GESTIONE ALLEGATO: inserimento allegato

Nome file

Descrizione

Codice documento

dopo aver
cliccato Allega,
compare
questa
schermata

1. Selezionare file > **Scegli file**
2. Inserire una **Descrizione** dell'allegato
3. Selezionare dal menù a tendina il **Codice documento**
4. Cliccare **Allega e continua** o **Allega e termina**

CERT'O – preparazione Invio

- Il file "fattura_123.pdf.p7m" e' stato allegato

se tutto è corretto, cliccare
Invia Pratica

| [Allega](#) | [Annotazioni](#) | [Invia Pratica](#) |

| [Indietro](#) | [Annulla](#) |

Scheda dettaglio pratica M17502M0636 di tipo [Certificato di Origine](#)

Dati Impresa / Mittente

Denominazione impresa: INFOCAMERE - SOCIETA' CONSORTILE DI INFORMATICA DELLE CAMERE DI COMMERCIO ITALI

Codice Fiscale impresa: 02313821007

Mittente [Cognome Nome](#) |

Dati pratica



Creata in data: 02-05-2017 12:06

Sportello destinazione: [PROVA INFOCAMERE - Sportello Certificazioni per l'Estero](#)

Sede distaccata: Sede principale provincia ST

Lista Allegati

2 elementi trovati e visualizzati

Descrizione	Tipo Allegato	Allegato il	Operazioni
 <i>Modello base</i> Firmatario: Cognome Nome Codice Fiscale: CDCFIS00M00A000A	Modello base	02-05-2017 12:06:37	Visualizza Scarica
 <i>fattura_123.pdf.p7m</i> Firmatario: Cognome Nome A Codice Fiscale: CDCFIS00M00A000A	Fattura di Esportazione	02-05-2017 12:13:35	Scarica Annulla

2 elementi trovati e visualizzati

Lista Allegati

- Modello base
- fattura esportazione

CERT'O – Pratica, selezione Copie, Visti, Autentiche

Home	Crea Modello	Nuova	Da Inviare	Da Rettificare	Inviare	Storico
------	--------------	-------	------------	----------------	---------	---------

Dettaglio Richiesta:

Tipo allegato	Descrizione allegato	Copie (*)	Visti	Autentiche
Modello Base	Certificato di Origine	<input type="text"/>		<input type="text" value="0"/>
Packing List	packingList.pdf		<input type="text" value="0"/>	<input type="text" value="0"/>
Fattura di Esportazione	1234567V.pdf.p7m		<input type="text" value="0"/>	<input type="text" value="0"/>
Fattura di Esportazione	1234568V.pdf.p7m		<input type="text" value="0"/>	<input type="text" value="0"/>

(*): valorizzare il campo "Copie" solo se si richiedono copie aggiuntive del Certificato di Origine

Il costo della pratica ammonta ad € 5

- ☐ **Proforma**
Richiesta di rilascio del certificato dietro presentazione di fatture proforma
- ☐ **Richiesta stampa in azienda**
L'impresa richiede di ricevere la documentazione richiesta per procedere autonomamente alla stampa presso la propria sede
- ☐ **Pratica urgente**
Richiesta di evasione a carattere di urgenza

Dati sulle urgenze relativi all'anno in corso

Pratiche a carattere di urgenza inviate dall'impresa: 0
Limite di pratiche ammesse come urgenti: 0
Attenzione: è stato raggiunto il numero massimo di pratiche a carattere di urgenza
- ☐ **Recapito a domicilio con spese a carico del richiedente**
L'impresa richiede alla Camera di Commercio il rilascio dei certificati e visti per l'estero (modalità online dalla sede camerale) con domiciliazione al costo forfettario concordato con le documenti trattati, esonerando espressamente la Camera di Commercio da ogni responsabilità ritardi o disguidi legati alla spedizione

selezionare, eventualmente, **Copie, Visti, Autentiche (Visto ex UPICA)**

viene calcolato il **Costo TOTALE** della pratica

CERT'O – *pratiche VISTI - AUTORIZZAZIONI – COPIE CERTIFICATI*

**Pratica telematica
richiesta VISTI – AUTORIZZAZIONI
- Copie CERTIFICATI ORIGINE**

CERT'O – pratiche VISTI - AUTORIZZAZIONI – COPIE CERTIFICATI

https://webtelemaco.infocamere.it/newt/webTelemaco.action

Infocamere: Login

Web Telemaco InfoC...

File Modifica Visualizza Preferiti Strumenti ?

switch infocamere Login Cruscotto per le statistiche... HOME - CCIAA CMS - Accesso sicuro al si... InfoCamere Portale VPN -...

Consultazione Dati Sportello Pratiche Online T00006X Mappa Guida Contattaci Es

registroimprese.it telemaco

Pratiche R.I. Pratiche Protesti Bilanci Strumenti Software Servizi e-gov

Sportello Telematico | Servizi Software House

Deleghe

Seleziona impresa in base a delega ricevuta [Lista deleghe](#)

Cerca Impresa (Speditore):

CCIAA

☒ Numero REA

☐ Codice fiscale

[Cerca](#)

Dati impresa (Speditore)

Denominazione: INFOCAMERE - SOCIETA' CONSORTILE DI INFORMATICA DELLE CAMERE DI COMMERCIO ITALIANE PER AZIONI

Comune: (PD)

Indirizzo: CORSO STATI UNITI, 14 CAP: 35100

Selezionare il tipo pratica

☒ Certificato di Origine

☐ Denuncia di Furto - Smarrimento

☐ Dichiarazione di Conferimento Delega

☐ Dichiarazione di Distruzione

☐ Dichiarazione di Revoca Delega

☐ Richiesta Visti - Autorizzazioni - Copie certificato

[Avvia compilazione](#)

sulla Privacy relative ai dati trasmessi a mezzo del servizio Telemaco e alla Politica in materia di protezione dei dati personali (Privacy e Cookie Policy)

Copyright © InfoCamere S. C. p. A. - Tutti i diritti riservati - P.IVA: 02313821007 - Camere di Commercio d'Italia

75%

Nuova sch... Posta in arr... Note di Sti... Apple Soft... Chiavinato ... d:\Desktop... PRESENTA... Web T e... IT

09:52

dopo aver inserito
Numero REA o Codice
fiscale Impresa
Speditore, **Selezionare il
tipo pratica > Richiesta
Visti-Autorizzazioni-
copie Certificato di
Origine)**

CERT'O—compilazione Modello Base VISTI-AUTORIZZAZIONI— COPIE CERTIFICATI

Home Crea Modello Nuova Da Inviare Da Rettificare Inviare Storico

Impresa che richiede visti e/o autorizzazioni

Denominazione: INFOCAMERE - SOCIETA' CONSORTILE DI INFORMATICA DELLE CAMERE DI COMMERCIO ITALIANE PER AZIONI

Comune: ROMA (RM)

Indirizzo: VIA GIOVANNI BATTISTA MORGAGNI, 13 **CAP:** 00161

Riferimenti richiesta

Estremi Soggetto Richiedente

NOME COGNOME ← campo obbligatorio

Note Richiesta

RICHIESTA COPIA FORMULARIO NUM 01234567 ← ATTENZIONE! nel caso di richiesta copia CO, scrivere nel campo **Note Richiesta**, il numero del **Certificato** del quale si chiede la copia

cliccando su **continua** si scarica sulla cartella *download* il file .xml Modello base richiesta **Visti-Autorizzazioni-Copie certificato**

continua

CERT'O – pratiche VISTI - AUTORIZZAZIONI – COPIE CERTIFICATI

:: Certificato di origine versione 2.13.0

T00025 Guida Esci


[Home](#) [Crea Modello](#) [Nuova](#) [Da Inviare](#) [Da Rettificare](#) [Inviate](#) [Storico](#)

Il download del file dovrebbe avvenire automaticamente. Qualora non dovesse succedere, premere [qui](#).

Dopo aver scaricato il file è necessario firmarlo digitalmente.

Per trasmettere il file firmato premere "Continua"

Per creare un nuovo modello premere "Nuovo Modello"



per allegare il file .xml cliccare **Continua**

CERT'O-*pratiche VISTI - AUTORIZZAZIONI – COPIE CERTIFICATI*

Seleziona impresa in base a delega ricevuta Lista deleghe

Cerca Impresa (Speditore):

CCIAA

☒ Numero REA

☐ Codice fiscale

Cerca

Dati impresa (Speditore)

Denominazione: INFOCAMERE - SOCIETA' CONSORTILE DI INFORMATICA DELLE CAMERE DI COMMERCIO ITALIANE PER AZIONI

Comune: ROMA (RM)

Indirizzo: VIA GIOVANNI BATTISTA MORGAGNI, 13 **CAP:** 00161

Selezionare il tipo pratica

Sportello di destinazione

Modello Base Scegli file Nessun file selezionato file .xml.p7m

Avvia creazione

selezionare
**Sportello di
destinazione**
(ed
eventuale
sede
staccata)

dati Impresa Speditore

Selezionare tipo pratica

allegare
Modello che è
stato scaricato
e firmato
(stessa
procedura CO)

CERT'O-pratiche VISTI - AUTORIZZAZIONI – COPIE CERTIFICATI

[Home](#) | [Crea Modello](#) | [Nuova](#) | [Da Inviare](#) | [Da Rettificare](#) | [Inviate](#) | [Storico](#)

[Allega](#) | [Annotazioni](#) | [Invia Pratica](#) | [Indietro](#) | [Annulla](#)

Scheda dettaglio pratica M17502M2920 di tipo Richiesta visti e autorizzazioni

Dati Impresa / Mittente


Denominazione impresa: INFOCAMERE - SOCIETA' CONSORTILE DI INFORMATICA DELLE CAMERE DI COMMERCIO ITALI
Codice Fiscale impresa: 02313821007
Mittente: Cognome Nome

Dati pratica

Creata in data: 02-05-2017 12:29
Sportello destinazione: PROVA INFOCAMERE - Sportello Certificazioni per l'Eestero
Sede distaccata: Sede principale provincia ST

Lista Allegati

1 elemento trovato.

Descrizione	Tipo Allegato	Allegato il	Operazioni
Modello base  Firmatario: <u>Cognome Nome</u> Codice Fiscale: CDCFIS00M00A000A	Modello base	02-05-2017 12:29:20	Visualizza Scarica

1 elemento trovato.

cliccare **Allega** per allegare scansione CO di cui si chiede copia oppure fattura o altra dichiarazione dell'impresa da vidimare firmata digitalmente

CERT'O - pratiche VISTI - AUTORIZZAZIONI – COPIE CERTIFICATI

Home Crea Modello Nuova Da Inviare Da Rettificare Inviare Storico

| [Indietro](#) |

GESTIONE ALLEGATO: inserimento allegato

Nome file visto operatore.pdf

Descrizione

Codice documento

obbligatorio almeno 1 Allegato (scansione CO oppure fattura o altra dichiarazione dell'impresa)

CERT'O-*pratiche VISTI - AUTORIZZAZIONI –COPIE CERTIFICATI*

[Home](#) | [Crea Modello](#) | [Nuova](#) | [Da Inviare](#) | [Da Rettificare](#) | [Inviate](#) | [Storico](#)

- Il Get Rectangular Areaore.pdf" e' stato allegato

[Allega](#) | [Annotazioni](#) | [Invia Pratica](#) | [Indietro](#) | [Annulla](#)

se tutto è corretto,
cliccare **Invia Pratica**

Scheda dettaglio pratica M17502M2920 di tipo Richiesta visti e autorizzazioni

Dati Impresa / Mittente

Denominazione impresa: INFOCAMERE - SOCIETA' CONSORTILE DI INFORMATICA DELLE CAMERE DI COMMERCIO ITALI

Codice Fiscale impresa: 02313821007

Mittente: Cognome Nome

Dati pratica

Creata in data: 02-05-2017 12:29

Sportello destinazione: PROVA INFOCAMERE - Sportello Certificazioni per l'Esteri

Sede distaccata: Sede principale provincia ST

Lista Allegati

2 elementi trovati e visualizzati

Descrizione	Tipo Allegato	Allegato il	Operazioni
<div>Modello base</div> <div> Firmatario: <u>Cognome Nome</u> Codice Fiscale: <u>CDCFIS00M00A000A</u></div>	Modello base	02-05-2017 12:29:20	Visualizza Scarica
<div> <u>COPIA_PDF_CERTIFICATO</u></div>	Certificato	02-05-2017 12:33:40	Scarica Annulla

2 elementi trovati e visualizzati

CERT'O – pratiche VISTI - AUTORIZZAZIONI – COPIE CERTIFICATI

https://webtelemaco.infocamere.it/newt/webTelemaco.action

Infocamere: Login

Web Telemaco InfoC...

File Modifica Visualizza Preferiti Strumenti ?

switch infocamere Login Cruscotto per le statistiche... HOME - CCIAA CMS - Accesso sicuro al si... InfoCamere Portale VPN -...

Consultazione Dati Sportello Pratiche Online T00006X Mappa Guida Contattaci Esci

registroimprese.it telemaco

Pratiche R.L. Pratiche Protesti Bilanci Strumenti Software Servizi e-gov

Sportelli Telematici | Servizi Software House

:: Certificato di origine versione 2.12.0

T00006X Guida Esci

Home Crea Modello Nuova Da Inviare Da Rettificare Inviata Storico

GESTIONE ALLEGATO: inserimento allegato

Nome file d:\Desktop\CERT'O\12 GENNAIO 2017\Mbase_PTCO_CO_PD_257382_2017-01-10_11-23 Sfoglia...

Descrizione Mbase_PTCO_CO_PD_257382_2017-01-10_11-23-16.xml.p7m

Codice documento

- ALV - Attestato di libera vendita
- AUT - Autorizzazione
- CER - Certificato**
- FAT - Fattura
- GEN - Altro
- VDE - Visto di deposito
- VPT - Visto poteri di firma

Allega e termina Annulla

Indietro

Leggi le informative per la Legge sulla Privacy relative ai dati trasmessi a mezzo del servizio Telemaco e alla Politica in materia di protezione dei dati personali (Privacy e Cookie Policy)

Copyright © InfoCamere S. C. p. A. - Tutti i diritti riservati - P.IVA: 02313821007 - Camere di Commercio d'Italia

85%

Nuova... Posta i... Note... Apple... Chiavi... d:\Des... PRESE... W e ... icMenu Dike Li... IT 10:01

ATTENZIONE! nel caso di richiesta copia Certificato di Origine è importante allegare copia del certificato scansionato in PDF oppure, se non disponibile, il file .xml che contiene i dati del certificato stesso.

Si raccomanda di selezionare nel campo **Codice documento** la voce **Certificato** per consentire al sistema di impostare l'importo corretto

CERT'O - *pratiche VISTI - AUTORIZZAZIONI – COPIE CERTIFICATI*

Home Crea Modello Nuova Da Inviare Da Rettificare Inviare Storico

Dettaglio Richiesta:

Tipo documento	Descrizione documento	Copie	Visti	Autentiche
Certificato	COPIA_PDF_CERTIFICATC	<input type="text" value="0"/>	<input type="text" value="0"/>	<input type="text" value="0"/>

Il costo della pratica ammonta ad € : 0

☐ **Invia online**
L'impresa richiede alla Camera di Commercio il rilascio dei certificati e visti per l'estero (gestiti esclusivamente in modalità online) con domiciliazione al costo forfettario comunicato dalla Camera di Commercio e pubblicato sul sito www.mi.camcom.it, esonerando espressamente la Camera di Commercio da ogni responsabilità derivante da eventuali ritardi e disguidi legati alla spedizione.

☐ **Richiesta stampa in azienda**

☐ **Pratica urgente**

☐ **Recapito a domicilio con spese a carico del richiedente**

inserire
numero
**Copie/Visti
/Autentiche**
richiesti per i
documenti
presenti nella
pratica

se tutto è corretto, cliccare **Conferma e Invia**

CERT'O – risultato Invio pratica

[Home](#) [Crea Modello](#) [Nuova](#) [Da Inviare](#) [Da Rettificare](#) [Inviate](#) [Storico](#)

- La pratica M17502M2920 è stata inviata con successo

Nel caso di ricerca negativa consultare lo storico

Ricerca pratiche

Filtro: Valore:

Lista pratiche inviate:

1 elemento trovato.

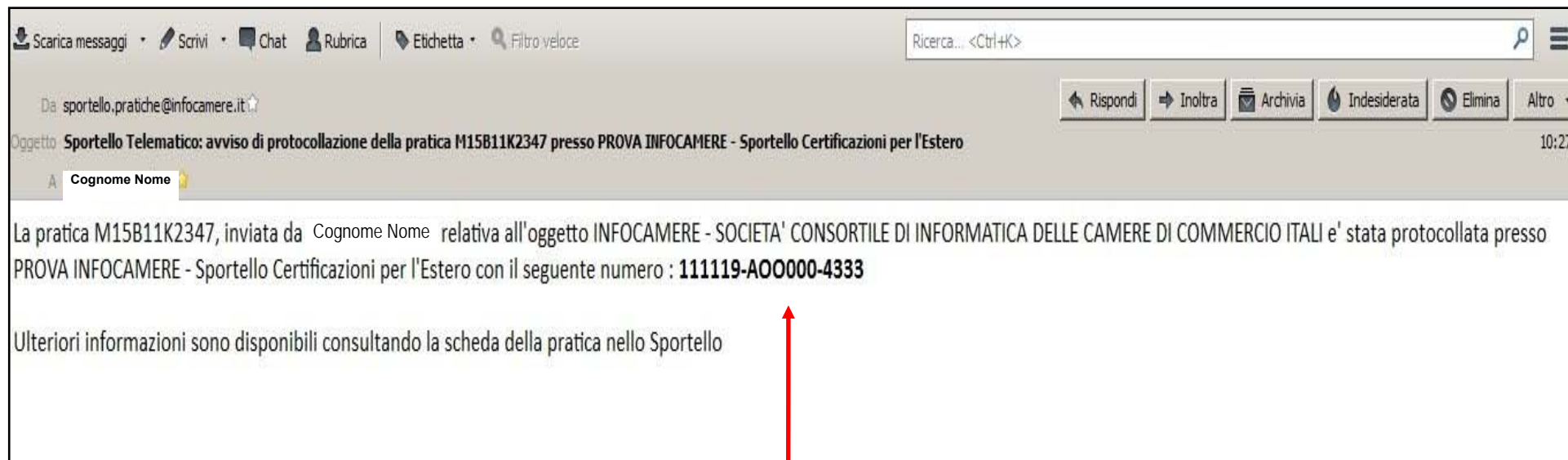
<u>Codice Pratica</u>	<u>Tipo Pratica</u>	<u>Codice Fiscale</u>	<u>Denominazione</u>	<u>Spedita</u>	<u>Sportello</u>	<u>Annotazioni mittente</u>	<u>Stato istruttoria</u>
M17502M2920	Richiesta visti e autorizzazioni	02313821007	INFOCAMERE - SOCIETA' CONSORTILE DI INFORMATICA DELLE CAMERE DI COMMERCIO ITALI	02-05-2017	PROVA		In attesa di presa in carico dal sistema

1 elemento trovato.

pratica
inviata con
successo!

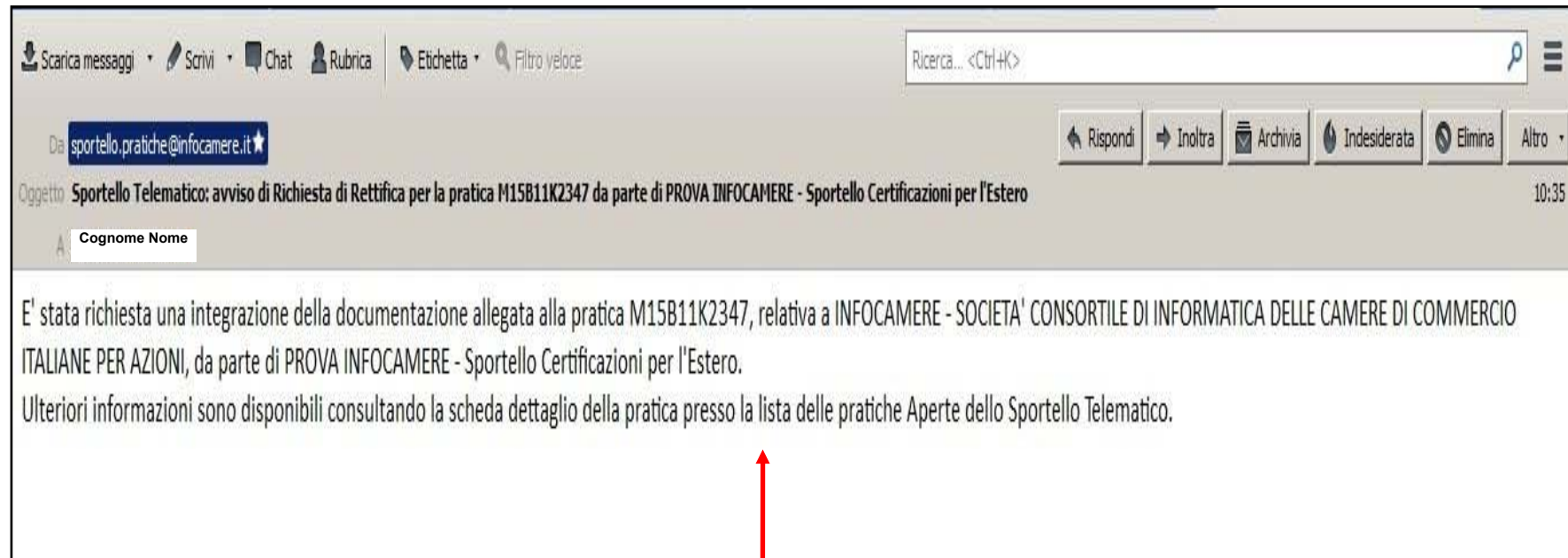
NOTIFICHE

CERT'O- e-mail notifica pratica protocollata




dopo aver inviato la pratica, la stessa viene **protocollata** e, in automatico, viene inviato un **messaggio via e-mail di notifica** (all'indirizzo e-mail inserito nel *form* di Registrazione dello **SPORTELLO PRATICHE E-GOV**)

CERT'O- *e-mail Richiesta rettifica*



e-mail di Avviso inviata dalla Camera di Commercio per chiedere la rettifica di una pratica (*esempio aggiungere un Allegato*)



IC

InfoCamere
Innovare è Crescere

Grazie per l'attenzione

www.infocamere.it

www.registroimprese.it

